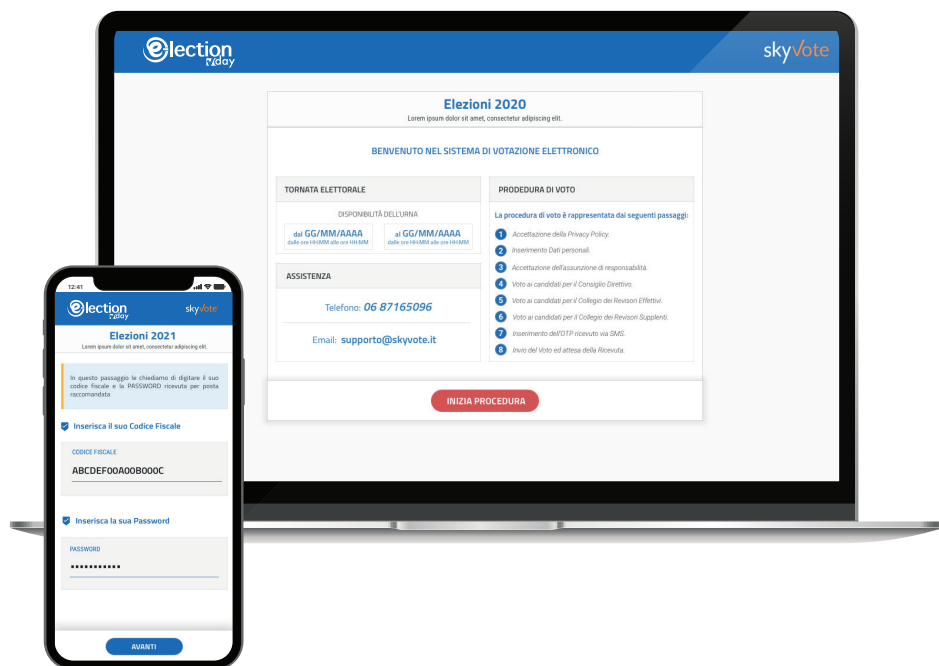


skyvote[®]

Manuale d'uso



Rinnovo del Consiglio Direttivo e del Collegio dei Revisori
(Quadriennio 2021 – 2024)



Accesso

2 - 6

Link di Accesso - Accesso Pagina Iniziale - Pagina Iniziale
Consenso Privacy - Credenziali di Accesso

Pre-Requisiti

5 - 6

Conferma Presa Visione - Assunzione di Responsabilità

Cabina Elettorale

9 - 28

Procedura di Voto - La Scheda Elettorale - Selezione Lista
Pop-Up Riepilogativo - Selezione Candidati - Scheda Bianca - OTP
Richiesta Codice OTP - Invio del Voto - Ricevuta del Voto

FAQ (Domande Frequenti)

29

Supporto Tecnico

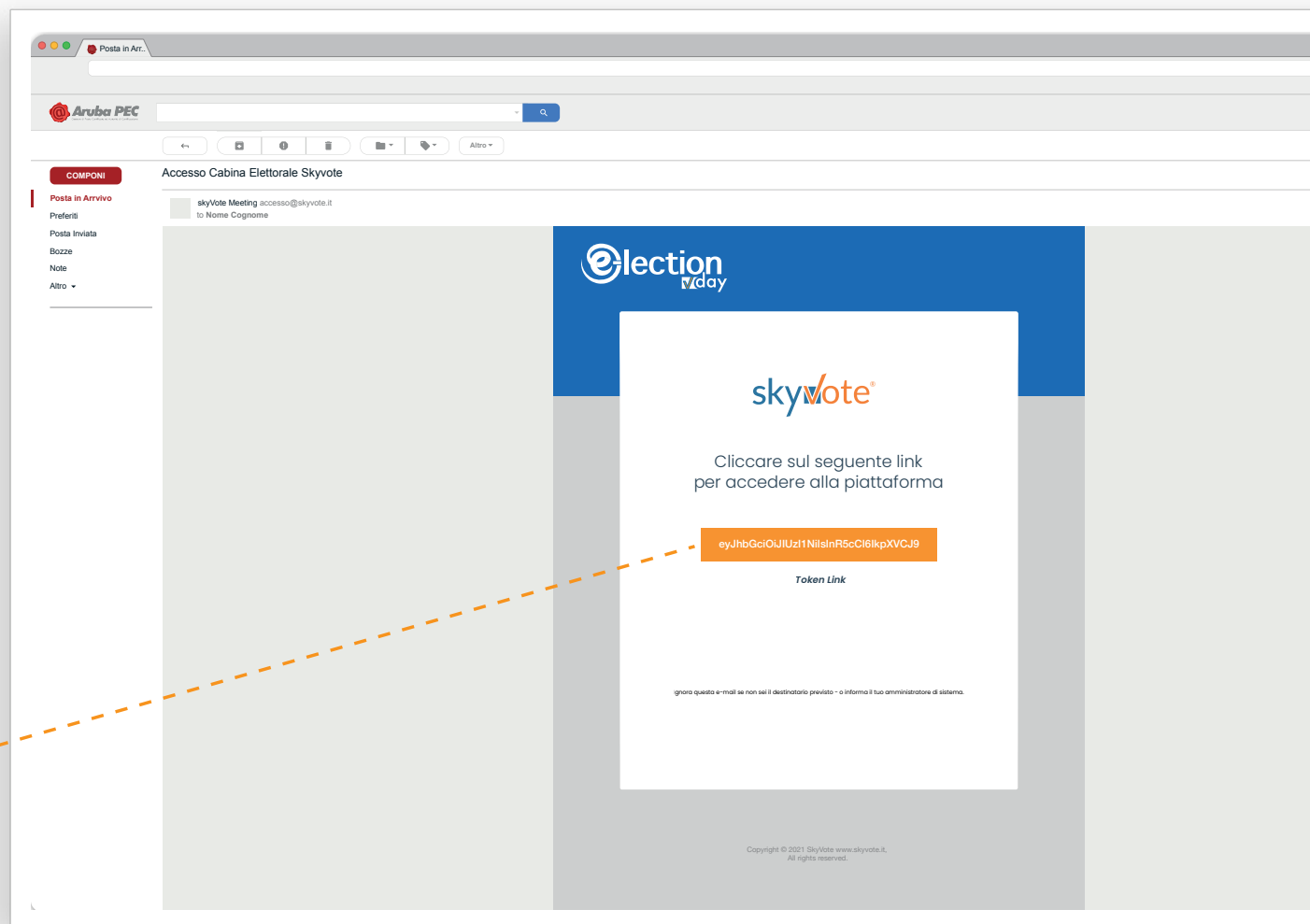
30

ACCESSO CABINA ELETTORALE

L'accesso alla cabina elettorale avverrà tramite un **token link** inviato alla propria casella **PEC**.

Cliccare sul link ricevuto per accedere alla piattaforma.

eyJhbGciOiJIUzI1NiIsInR5cCI6IkpXVCJ9



ACCESSO PAGINA INIZIALE

All'accesso al sistema premi il tasto
"ACCEDI" per entrare nel seggio virtuale.

ACCEDI



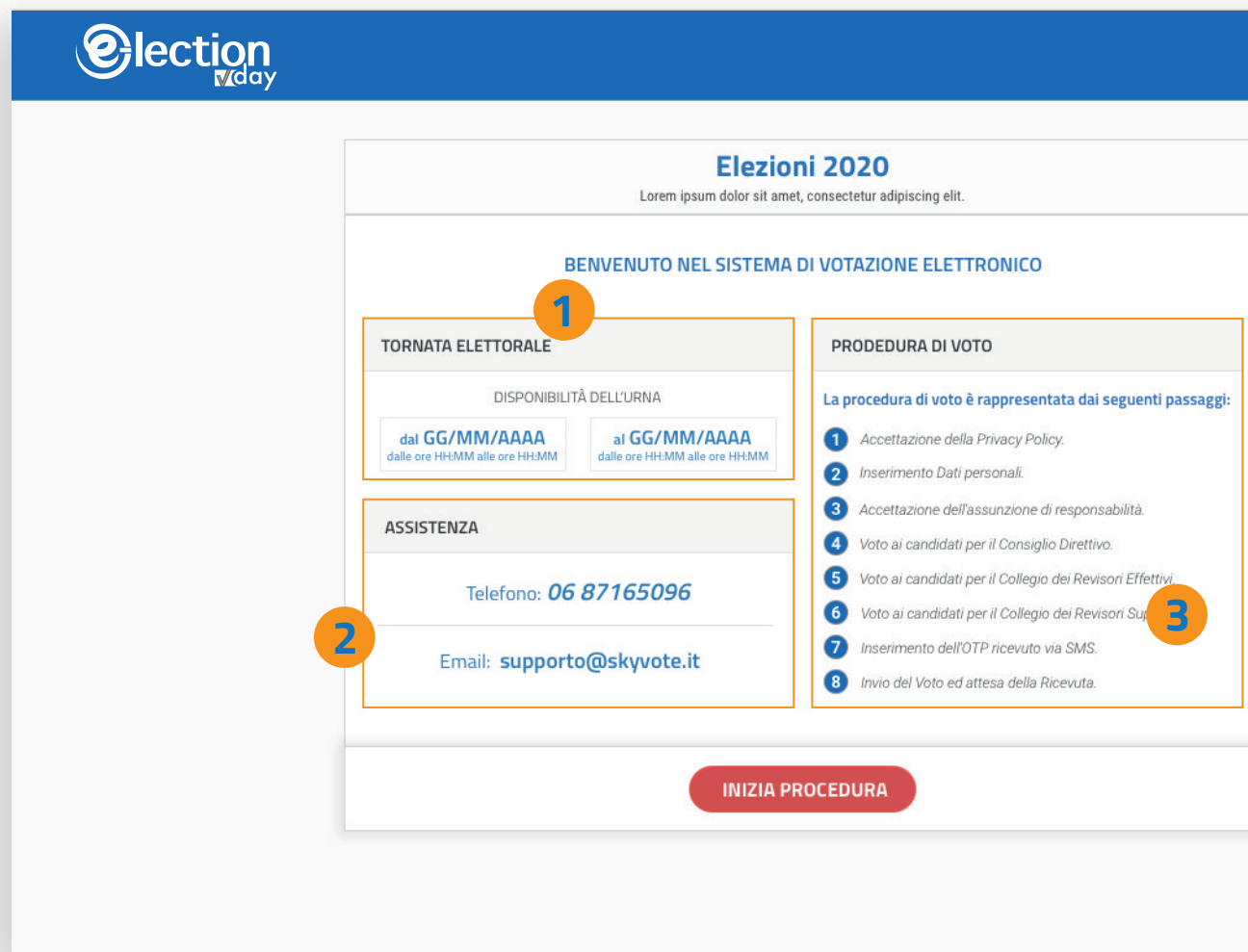
PAGINA INIZIALE

La Pagina Iniziale è composta da:

- 1 TORNATA ELETTORALE**
Calendario della tornata di votazione prossima o in essere.
- 2 ASSISTENZA**
Numero o email per richiedere assistenza in caso si riscontrino problemi.
- 3 PROCEDURA DI VOTO**
Breve spiegazione della procedura di voto suddivisa in otto semplici passi.

Una volta effettuato l'accesso si entra nella pagina iniziale per proseguire bisogna cliccare sul pulsante

“INIZIA PROCEDURA”

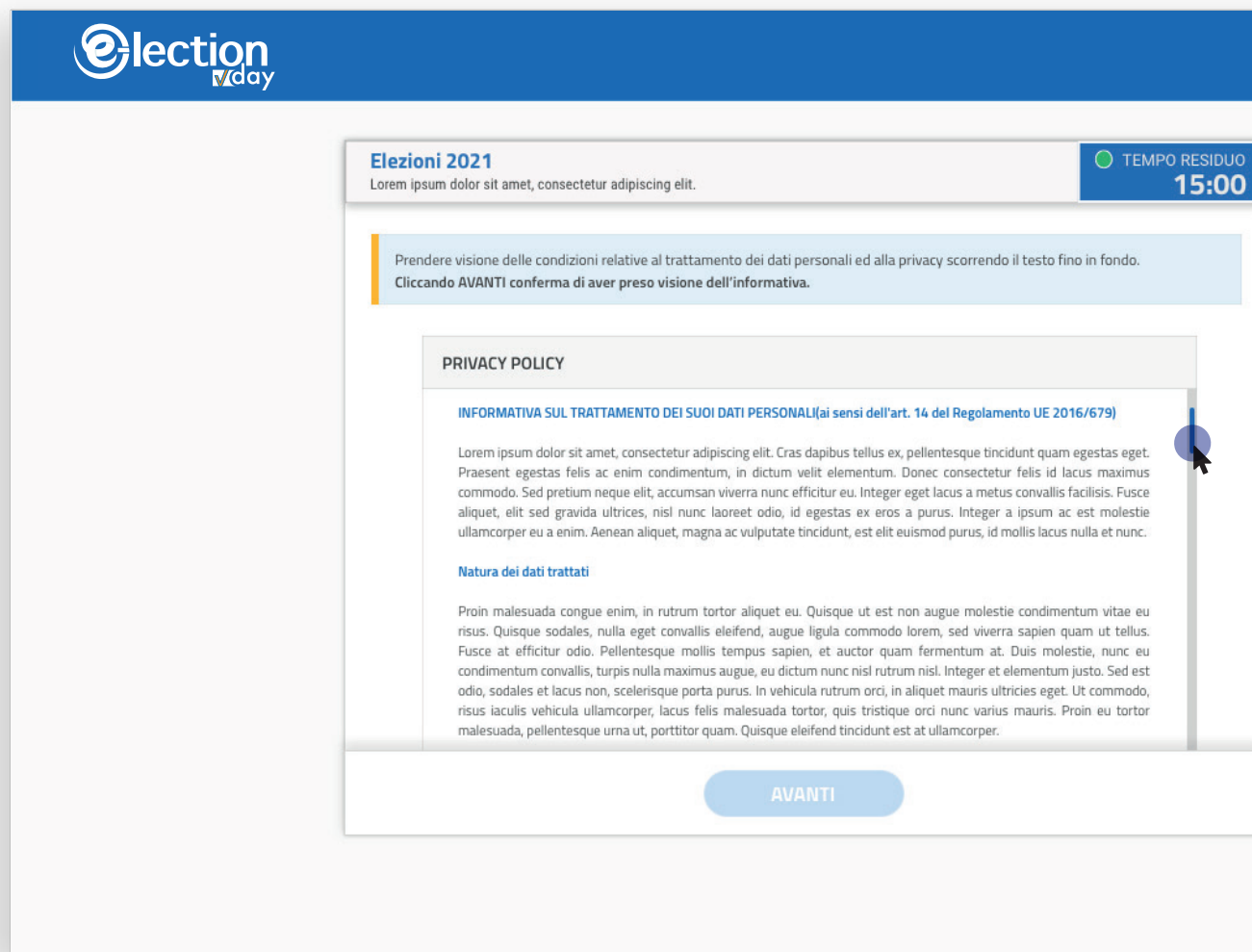


The screenshot shows the initial voting page for the 2020 elections. At the top, it says 'Elezioni 2020' and 'Benvenuto nel sistema di votazione elettronico'. The page is divided into three main sections: 'TORNATA ELETTORALE' (highlighted with a blue circle 1), 'ASSISTENZA' (highlighted with a blue circle 2), and 'PROCEDURA DI VOTO' (highlighted with a blue circle 3). The 'TORNATA ELETTORALE' section shows the availability of the urns. The 'ASSISTENZA' section provides a phone number and an email address. The 'PROCEDURA DI VOTO' section lists eight steps: 1. Accettazione della Privacy Policy, 2. Inserimento Dati personali, 3. Accettazione dell'assunzione di responsabilità, 4. Voto ai candidati per il Consiglio Direttivo, 5. Voto ai candidati per il Collegio dei Revisori Effettivi, 6. Voto ai candidati per il Collegio dei Revisori Sup, 7. Inserimento dell'OTP ricevuto via SMS, 8. Invio del Voto ed attesa della Ricevuta. At the bottom, there is a red button labeled 'INIZIA PROCEDURA'.

CONSENSO PRIVACY

Accettare le condizioni relative al trattamento dei dati personali e alla policy privacy leggendo fino in fondo la dichiarazione di esclusione di responsabilità.

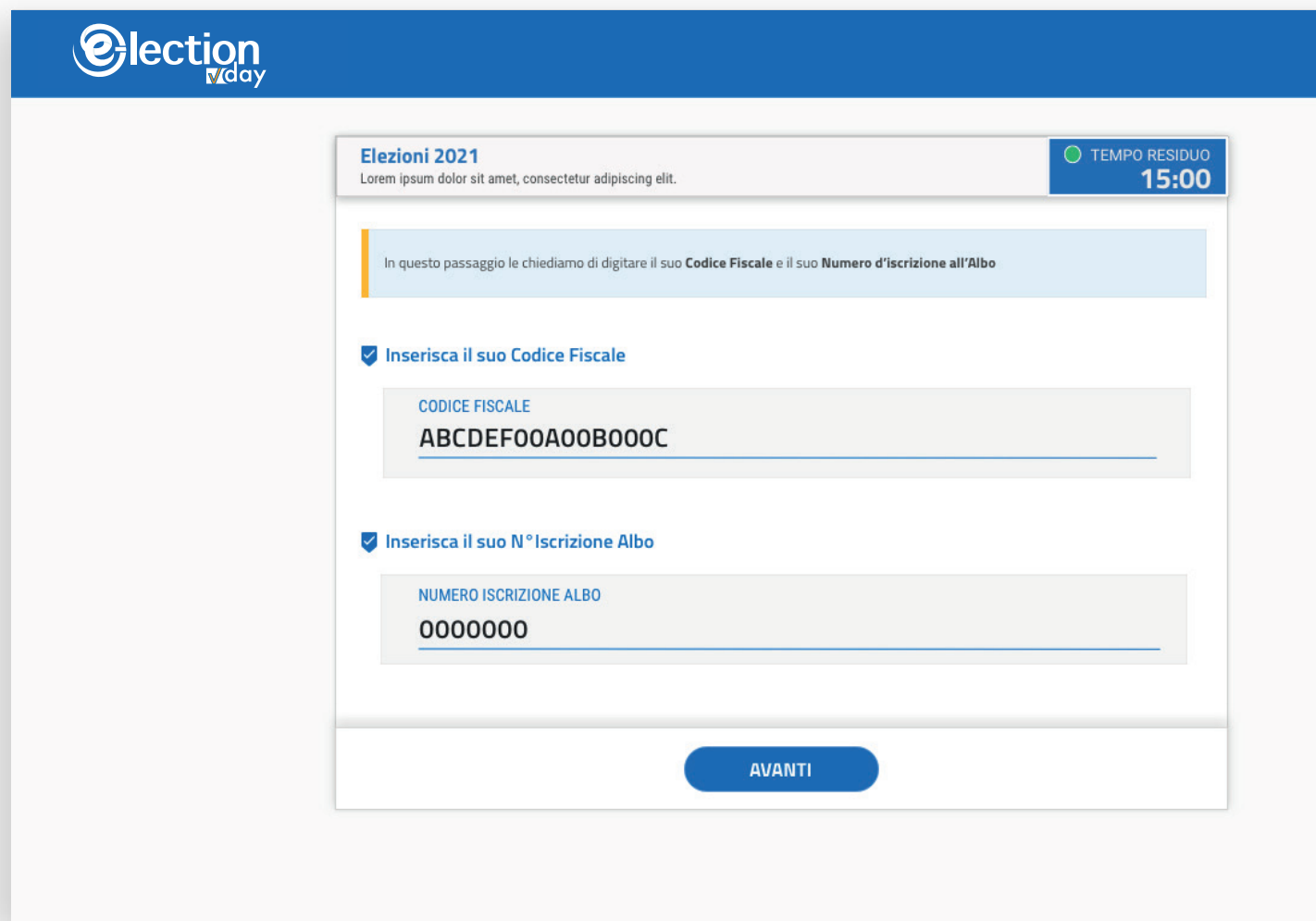
ATTENZIONE: non potete proseguire se non avete letto fino in fondo il disclaimer della privacy.



The screenshot shows the 'election vday' interface for the 'Elezioni 2021'. At the top, there's a header with the logo and a blue bar. Below it, a status bar shows 'Elezioni 2021' and a 'TEMPO RESIDUO' of '15:00'. The main content area has a light blue background with a white box containing the privacy policy text. The text is in Italian and mentions 'INFORMATIVA SUL TRATTAMENTO DEI SUOI DATI PERSONALI' and 'Natura dei dati trattati'. A blue arrow points to the right side of the text box, indicating the scroll direction. At the bottom, there is a blue button labeled 'AVANTI'.

CREDENZIALI DI ACCESSO

Per accedere alla cabina elettorale dovrete inserire il vostro **Codice Fiscale** e il **Numero d'iscrizione all'Albo**.



The screenshot shows a web interface for the 2021 elections. At the top, there's a blue header with the 'election vday' logo. Below it, a white box contains the login form. The form has a header section with 'Elezioni 2021' and a 'TEMPO RESIDUO' (Remaining Time) of 15:00. A blue bar indicates the user is asked to enter their tax code and registration number. The form consists of two main sections: 'Inserisca il suo Codice Fiscale' (Enter your tax code) and 'Inserisca il suo N° Iscrizione Albo' (Enter your registration number). Each section has a label, a text input field with a sample value, and a blue 'AVANTI' (Next) button at the bottom.

Elezioni 2021
Lorem ipsum dolor sit amet, consectetur adipiscing elit.

TEMPO RESIDUO
15:00

In questo passaggio le chiediamo di digitare il suo **Codice Fiscale** e il suo **Numero d'iscrizione all'Albo**

☒ **Inserisca il suo Codice Fiscale**

CODICE FISCALE
ABCDEF00A00B000C

☒ **Inserisca il suo N° Iscrizione Albo**

NUMERO ISCRIZIONE ALBO
0000000

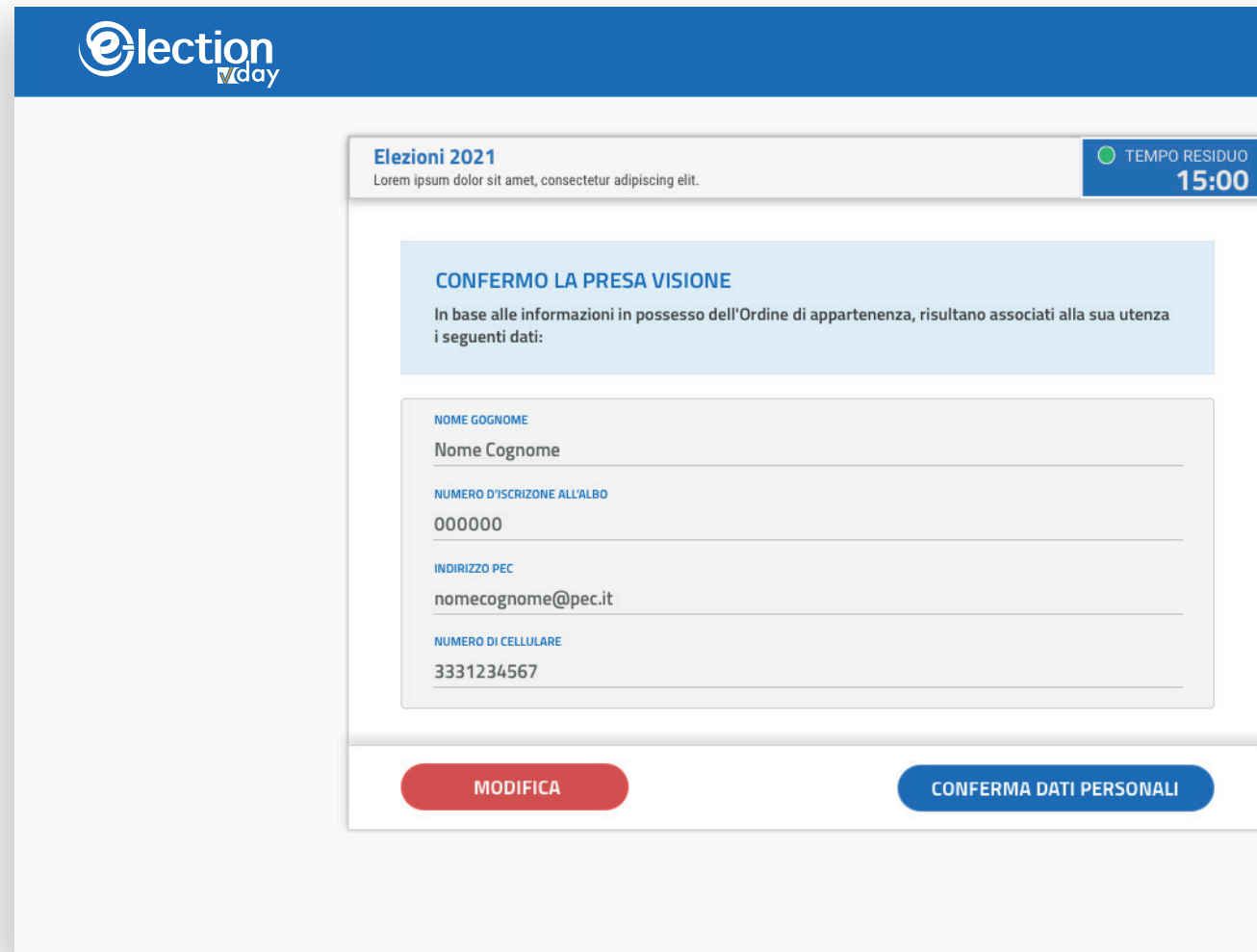
AVANTI

CONFERMA PRESA VISIONE

Accertarsi che i dati in possesso dall'ordine siano corretti: **Numero Iscrizione Albo, PEC e Cellulare**; confermando cliccando sul pulsante:

“CONFERMA DATI PERSONALI”.

Nel caso in cui i dati riportati non siano corretti cliccare sul tasto **“MODIFICA”**. Si chiuderà la sessione e dovrete avviare le procedure previste dall'Ordine per l'aggiornamento dei dati personali dell'iscritto, secondo la disponibilità degli uffici.



The screenshot shows a web interface for the 'Elezioni 2021' system. At the top, there's a blue header with the 'election vday' logo. Below the header, a white box contains the title 'Elezioni 2021' and a placeholder text 'Lorem ipsum dolor sit amet, consectetur adipiscing elit.'. To the right of this box is a blue button labeled 'TEMPO RESIDUO 15:00'. The main content area is a light blue box titled 'CONFERMO LA PRESA VISIONE'. Below the title, it says 'In base alle informazioni in possesso dell'Ordine di appartenenza, risultano associati alla sua utenza i seguenti dati:'. This is followed by a form with four fields: 'NOME COGNOME' (Nome Cognome), 'NUMERO D'ISCRIZIONE ALL'ALBO' (000000), 'INDIRIZZO PEC' (nomecognome@pec.it), and 'NUMERO DI CELLULARE' (3331234567). At the bottom of the form, there are two buttons: a red 'MODIFICA' button and a blue 'CONFERMA DATI PERSONALI' button.

ASSUNZIONE RESPONSABILITÀ

Confermare i requisiti previsti dal regolamento cliccando sul check relativo.

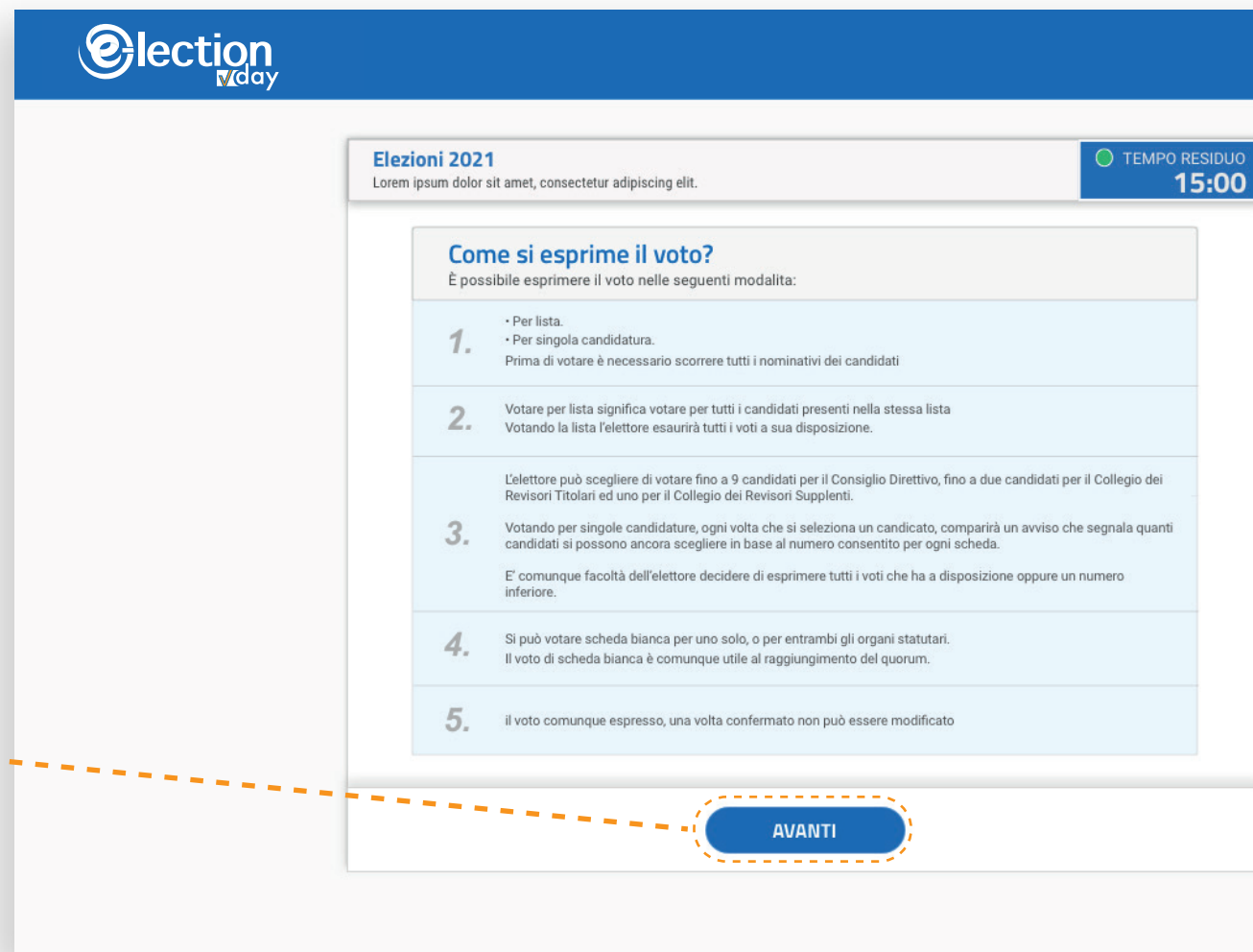
ATTENZIONE: sarà possibile proseguire solo dopo aver confermato i propri dati personali.

The screenshot shows a web interface for the 'Elezioni 2021' (2021 Elections). At the top, there is a blue header with the 'election vday' logo. Below the header, a grey bar contains the text 'Elezioni 2021' and a placeholder 'Lorem ipsum dolor sit amet, consectetur adipiscing elit.'. To the right of this bar is a blue box with a green circle icon and the text 'TEMPO RESIDUO 15:00'. The main content area is titled 'Assunzione di responsabilità' (Assumption of responsibility) with a subtext 'Confermare per proseguire' (Confirm to proceed). Below this, a grey box contains the text 'In osservanza del D.P.R. n. 221/50 si ricorda che:' (In compliance with D.P.R. n. 221/50, it is remembered that:). This is followed by a list of three bullet points: 'IL VOTO PUÒ ESSERE ESPRESSO SOLO DAGLI ISCRITTI ALL'ORDINE COMPIUTAMENTE IDENTIFICATI (in questo caso mediante autenticazione digitale)', 'PER L'ELEZIONE DEGLI ORGANI ORDINISTICI NON È AMMESSO IL RILASCIO DI DELEGHE', and 'L'ESPRESSIONE DEL VOTO DEVE ESSERE ESERCITATA UNICAMENTE DALL'AVENTE DIRITTO.'. Below the list, it states 'False dichiarazioni sono perseguibili ai sensi dell'art. 434 del codice penale.' (False statements are punishable under art. 434 of the penal code.). At the bottom of the main content area, there is a blue button with a white checkmark icon and the text 'CONFERMO L'ASSUNZIONE DI RESPONSABILITÀ'. A mouse cursor is pointing at this button. Below the main content area, there is a white bar with a blue button labeled 'AVANTI' (Next).

PROCEDURA DI VOTO

La prima schermata della “Cabina Elettorale” riporta una ulteriore breve spiegazione della procedura di voto, dopo aver letto potremo iniziare cliccando sul tasto “**AVANTI**”

AVANTI



election vday

Elezioni 2021
Lorem ipsum dolor sit amet, consectetur adipiscing elit.

TEMPO RESIDUO
15:00

Come si esprime il voto?
È possibile esprimere il voto nelle seguenti modalità:

- Per lista.
 - Per singola candidatura.

Prima di votare è necessario scorrere tutti i nominativi dei candidati
- Votare per lista significa votare per tutti i candidati presenti nella stessa lista
Votando la lista l'elettore esaurirà tutti i voti a sua disposizione.
- L'elettore può scegliere di votare fino a 9 candidati per il Consiglio Direttivo, fino a due candidati per il Collegio dei Revisori Titolari ed uno per il Collegio dei Revisori Supplenti.

Votando per singole candidature, ogni volta che si seleziona un candidato, comparirà un avviso che segnala quanti candidati si possono ancora scegliere in base al numero consentito per ogni scheda.

E' comunque facoltà dell'elettore decidere di esprimere tutti i voti che ha a disposizione oppure un numero inferiore.
- Si può votare scheda bianca per uno solo, o per entrambi gli organi statutari.
Il voto di scheda bianca è comunque utile al raggiungimento del quorum.
- il voto comunque espresso, una volta confermato non può essere modificato

AVANTI

CABINA ELETTORALE

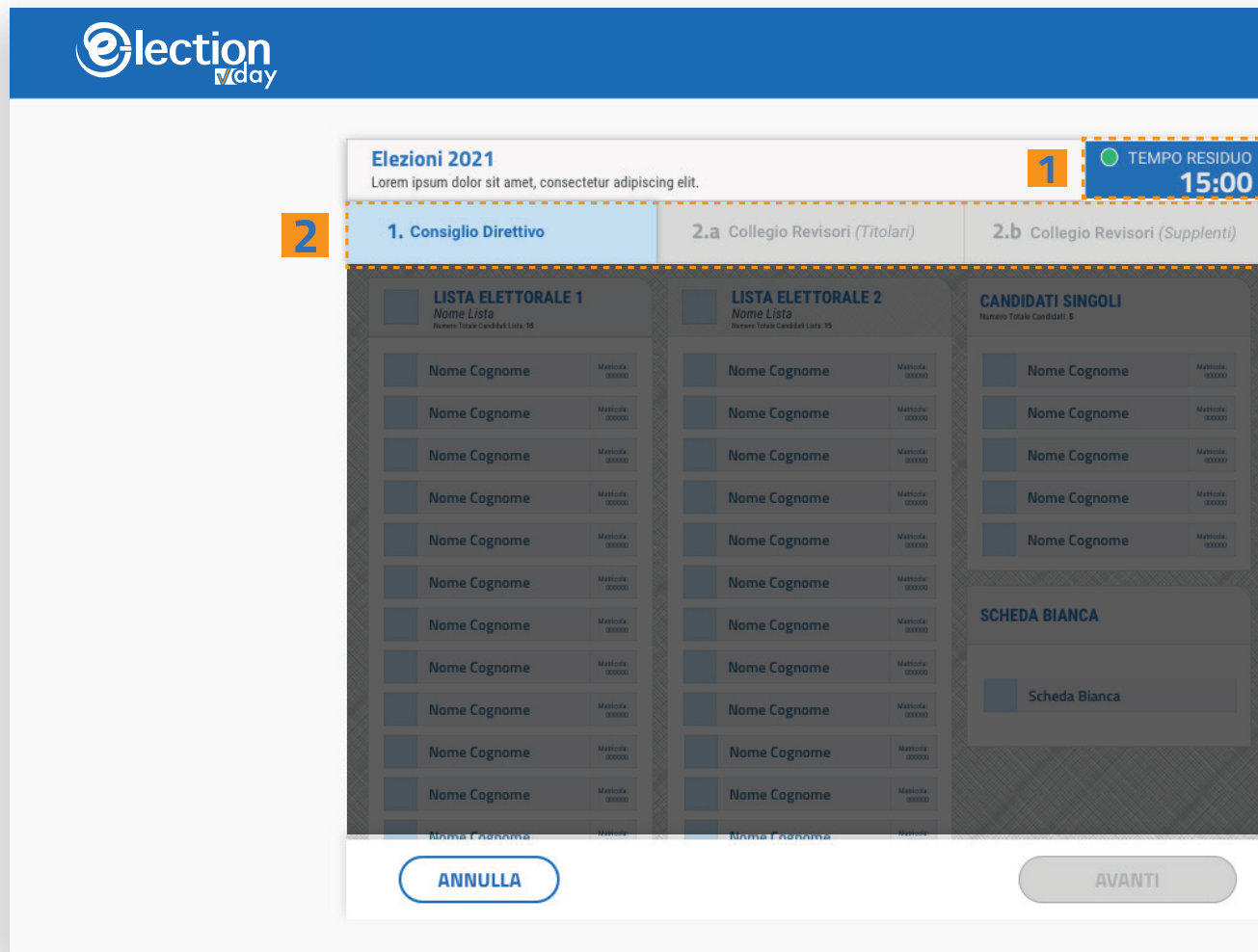
La Cabina Elettorale è composta dalle seguenti parti:

- 1** La parte superiore destra indica il tempo che ogni elettore ha per esprimere il voto di 2 organi dell'ordine.

TEMPO RESIDUO
15:00

- 2** Ordine obbligato dei 2 organi statuari dell'Ente: **Consiglio Direttivo** e **Collegio Revisori** distinto in **Titolari** e **Supplente**.

✓ 1. Consiglio Direttivo 2.a Collegio Revisori (Titolari) 2.b Collegio Revisori (Supplenti)



The screenshot displays the 'Elezioni 2021' interface. At the top, a blue header contains the 'election vday' logo. Below the header, a white bar shows the election title 'Elezioni 2021' and a placeholder text 'Lorem ipsum dolor sit amet, consectetur adipiscing elit.'. To the right of this bar is a blue box with a green circle icon and the text 'TEMPO RESIDUO 15:00'. Below the header, a navigation bar contains three tabs: '1. Consiglio Direttivo' (highlighted with a blue background), '2.a Collegio Revisori (Titolari)', and '2.b Collegio Revisori (Supplenti)'. The main content area is divided into three columns. The first column, 'LISTA ELETTORALE 1', contains a table with 10 rows, each with 'Nome Cognome' and 'Matricola 00000'. The second column, 'LISTA ELETTORALE 2', also contains a table with 10 rows, each with 'Nome Cognome' and 'Matricola 00000'. The third column, 'CANDIDATI SINGOLI', contains a table with 5 rows, each with 'Nome Cognome' and 'Matricola 00000'. Below the 'CANDIDATI SINGOLI' table is a 'SCHEDA BIANCA' section with a 'Scheda Bianca' button. At the bottom of the interface are two buttons: 'ANNULLA' and 'AVANTI'.

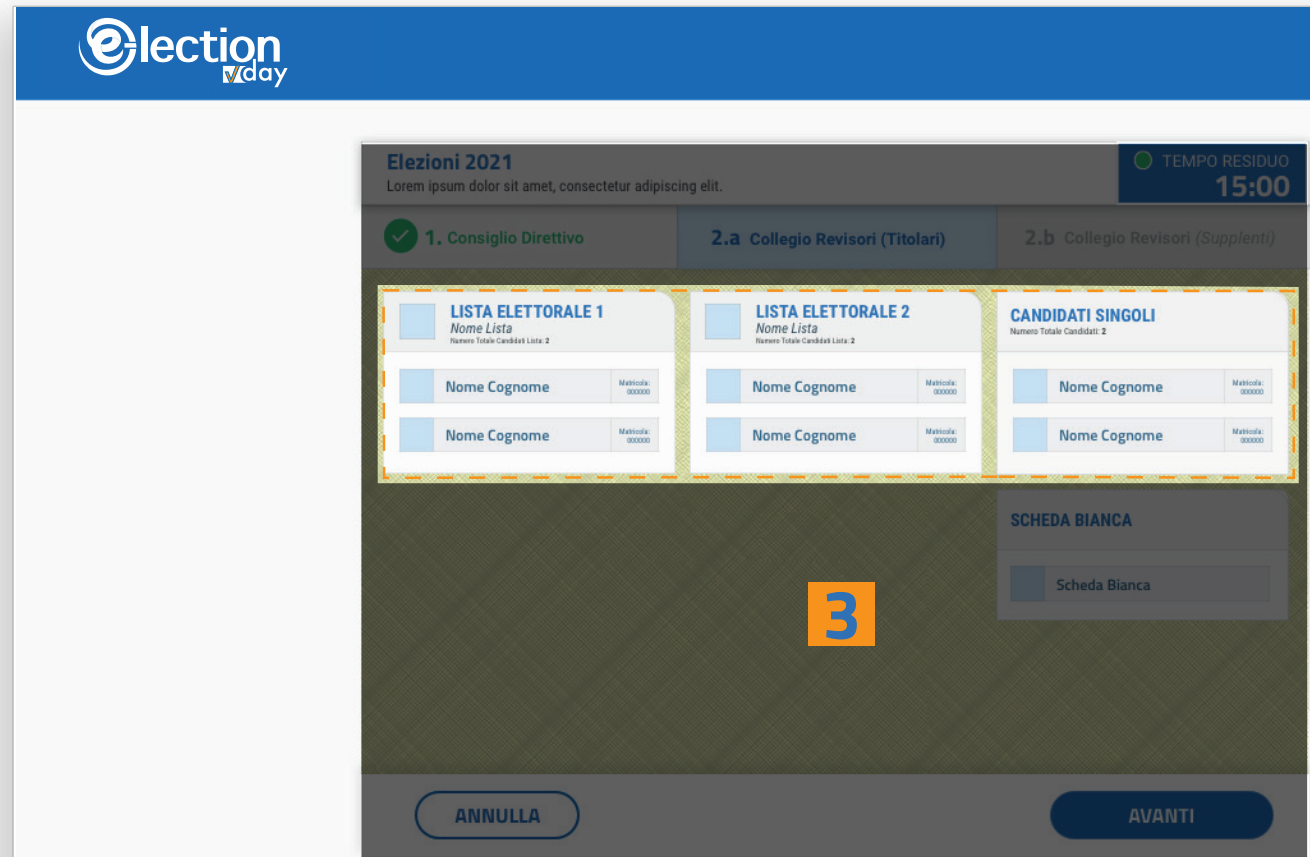
3 La parte centrale troviamo le schede elettorali suddivise nel seguente ordine:

Scheda elettorale *Lista*.

| | | |
|----------------------------------|--------------|-------------------|
| LISTA ELETTORALE 1 | | |
| Nome Lista | | |
| Numero Totale Candidati Lista: 2 | | |
| <input type="text"/> | Nome Cognome | Matricola: 000000 |
| <input type="text"/> | Nome Cognome | Matricola: 000000 |

Scheda elettorale *Candidati Individuali*.

| | | |
|----------------------------|--------------|-------------------|
| CANDIDATI SINGOLI | | |
| Numero Totale Candidati: 2 | | |
| <input type="text"/> | Nome Cognome | Matricola: 000000 |
| <input type="text"/> | Nome Cognome | Matricola: 000000 |



The screenshot shows the election interface for "Elezioni 2021". At the top, there is a header with the "election vday" logo and a "TEMPO RESIDUO 15:00" indicator. Below the header, there are three tabs: "1. Consiglio Direttivo" (selected), "2.a Collegio Revisori (Titolari)", and "2.b Collegio Revisori (Supplenti)". The main area displays three columns of ballot cards: "LISTA ELETTORALE 1", "LISTA ELETTORALE 2", and "CANDIDATI SINGOLI". Each card has a title, a subtitle "Nome Lista", and a list of candidates with their names and matricola numbers. A large orange box with the number "3" is overlaid on the central area, indicating the location of the ballot cards. At the bottom, there are two buttons: "ANNULLA" and "AVANTI".

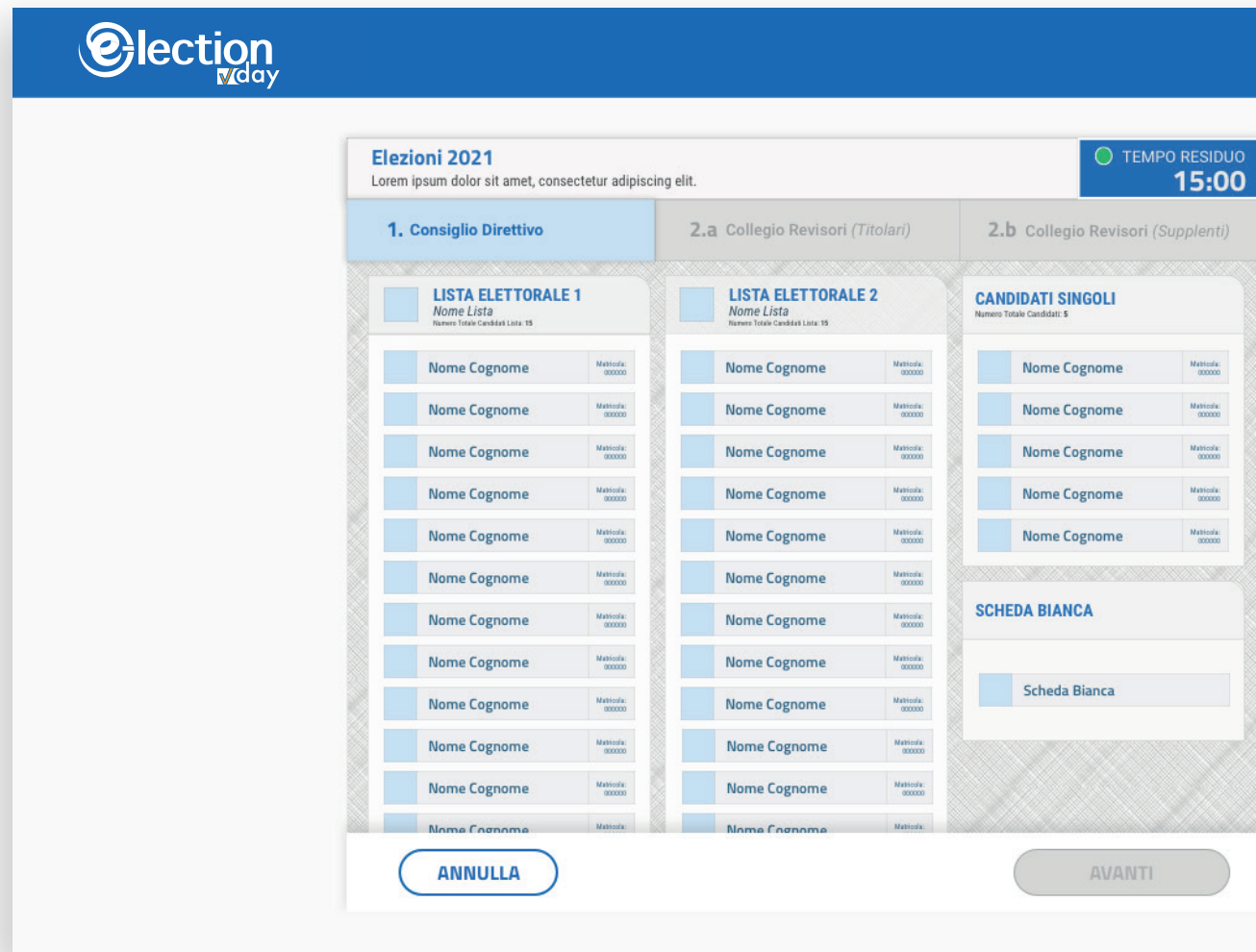
SELEZIONE LISTA

Voto per lista

STEP - 1. Consiglio Direttivo

L'elettore potrà esprimere la propria preferenza scegliendo tra le liste disponibili per quell'organo, esprimendo così la volontà di dare la propria preferenza a tutti i componenti della lista esaurendo il numero massimo di preferenze possibili per lo specifico organo.

Cliccando sul tasto **“AVANTI”** è possibile confermare la propria scelta.



election vday

Elezioni 2021
Lorem ipsum dolor sit amet, consectetur adipiscing elit.

TEMPO RESIDUO
15:00

1. Consiglio Direttivo

2.a Collegio Revisori (Titolari)

2.b Collegio Revisori (Supplenti)

LISTA ELETTORALE 1
Nome Lista
Numero Totale Candidati Lista: 15

| | |
|--------------|------------------|
| Nome Cognome | Matricola: 00000 |
| Nome Cognome | Matricola: 00000 |
| Nome Cognome | Matricola: 00000 |
| Nome Cognome | Matricola: 00000 |
| Nome Cognome | Matricola: 00000 |
| Nome Cognome | Matricola: 00000 |
| Nome Cognome | Matricola: 00000 |
| Nome Cognome | Matricola: 00000 |
| Nome Cognome | Matricola: 00000 |
| Nome Cognome | Matricola: 00000 |
| Nome Cognome | Matricola: 00000 |
| Nome Cognome | Matricola: 00000 |
| Nome Cognome | Matricola: 00000 |
| Nome Cognome | Matricola: 00000 |
| Nome Cognome | Matricola: 00000 |

LISTA ELETTORALE 2
Nome Lista
Numero Totale Candidati Lista: 15

| | |
|--------------|------------------|
| Nome Cognome | Matricola: 00000 |
| Nome Cognome | Matricola: 00000 |
| Nome Cognome | Matricola: 00000 |
| Nome Cognome | Matricola: 00000 |
| Nome Cognome | Matricola: 00000 |
| Nome Cognome | Matricola: 00000 |
| Nome Cognome | Matricola: 00000 |
| Nome Cognome | Matricola: 00000 |
| Nome Cognome | Matricola: 00000 |
| Nome Cognome | Matricola: 00000 |
| Nome Cognome | Matricola: 00000 |
| Nome Cognome | Matricola: 00000 |
| Nome Cognome | Matricola: 00000 |
| Nome Cognome | Matricola: 00000 |
| Nome Cognome | Matricola: 00000 |

CANDIDATI SINGOLI
Numero Totale Candidati: 5

| | |
|--------------|------------------|
| Nome Cognome | Matricola: 00000 |
| Nome Cognome | Matricola: 00000 |
| Nome Cognome | Matricola: 00000 |
| Nome Cognome | Matricola: 00000 |
| Nome Cognome | Matricola: 00000 |

SCHEDA BIANCA

Scheda Bianca

ANNULLA

AVANTI

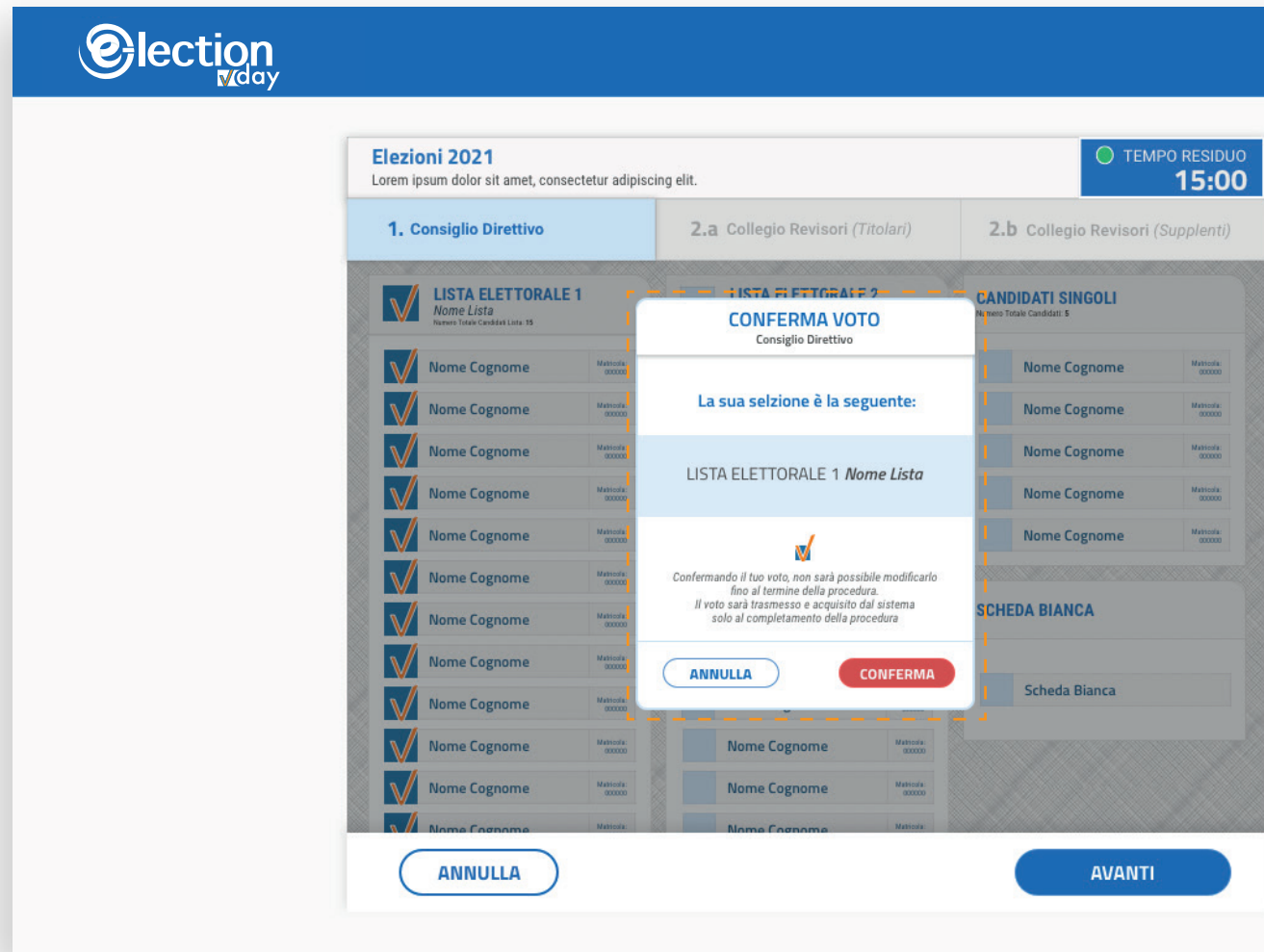
POP-UP RIEPILOGATIVO

Voto per lista

STEP - 1. Consiglio Direttivo

Il pop-up riepilogativo della scelta espressa è uno strumento di cortesia per avere la certezza di aver selezionato in modo corretto e secondo le proprie volontà i candidati.

In questa fase è ancora possibile tornare indietro con il tasto **“ANNULLA”** e modificare la scelta, mentre cliccando sul tasto **“CONFERMA”** la scelta sarà definitiva e non si potrà tornare indietro, passando così alla scheda successiva.



The screenshot displays the 'Elezioni 2021' interface. At the top, there's a header with the 'election vday' logo and a 'TEMPO RESIDUO 15:00' indicator. The main navigation bar includes '1. Consiglio Direttivo', '2.a Collegio Revisori (Titolari)', and '2.b Collegio Revisori (Supplenti)'. The background shows a list of candidates under 'LISTA ELETTORALE 1' and 'CANDIDATI SINGOLI'. A central pop-up titled 'CONFERMA VOTO Consiglio Direttivo' is overlaid, stating 'La sua selezione è la seguente: LISTA ELETTORALE 1 Nome Lista'. It includes a warning: 'Confermando il tuo voto, non sarà possibile modificarlo fino al termine della procedura. Il voto sarà trasmesso e acquisito dal sistema solo al completamento della procedura.' At the bottom of the pop-up are 'ANNULLA' and 'CONFERMA' buttons. At the bottom of the screen, there are 'ANNULLA' and 'AVANTI' buttons.

SELEZIONE CANDIDATI

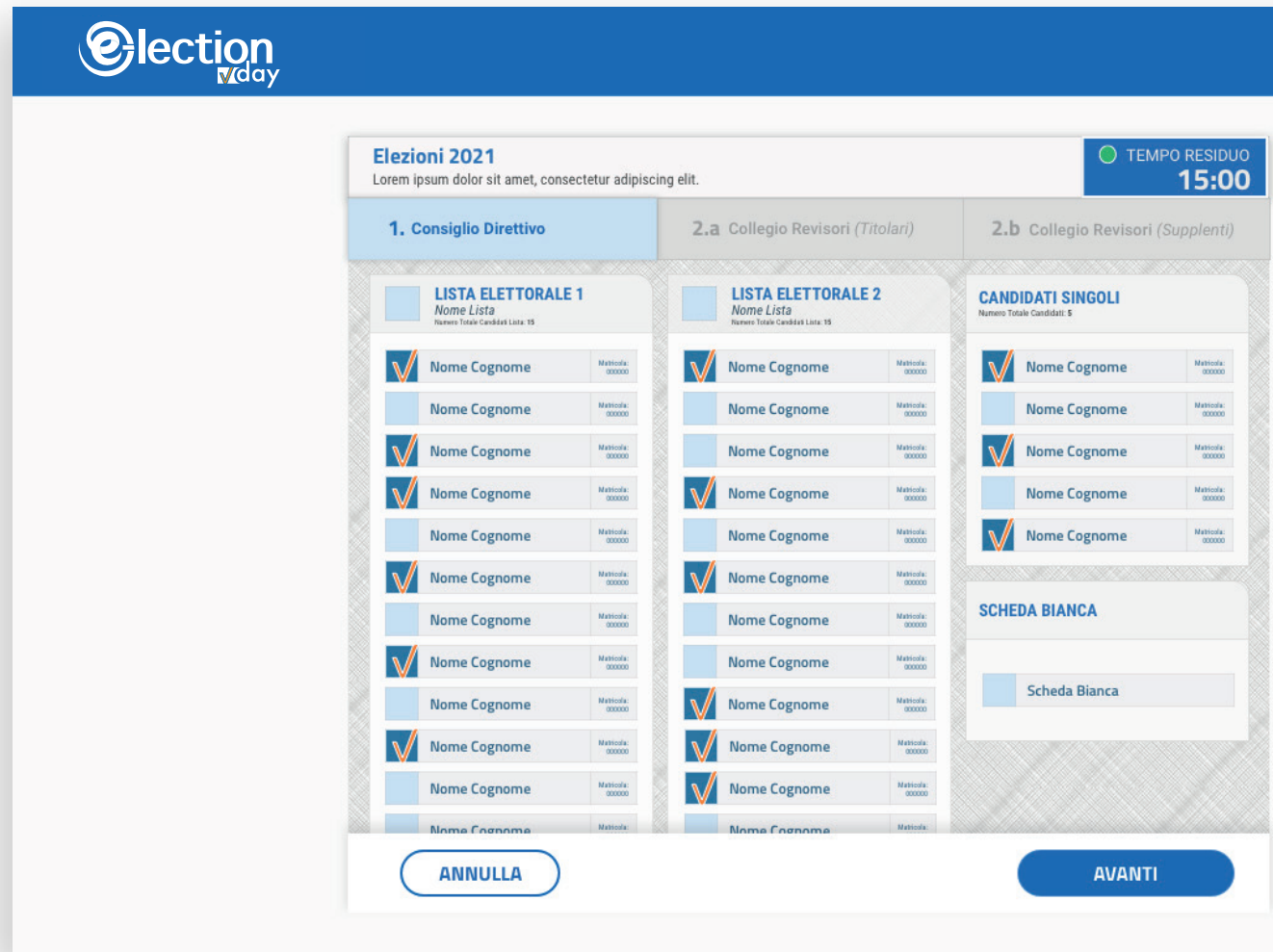
Voto per candidatura

STEP - 1. Consiglio Direttivo (MAX 15 PREFERENZE)

L'elettore potrà esprimere le proprie preferenze scegliendo tra tutti i candidati disponibili per l'organo, a qualunque lista appartengano, anche se non appartengono ad alcun raggruppamento ed in modo disgiunto.

Nel caso specifico del **Consiglio Direttivo** fino ad un massimo di 15 preferenze.

Cliccando sul tasto **"AVANTI"** è possibile confermare la propria scelta.



The screenshot displays the 'Elezioni 2021' interface. At the top, there's a header with the 'election vday' logo and a 'TEMPO RESIDUO' (Remaining Time) of 15:00. The main area is divided into three columns: '1. Consiglio Direttivo', '2.a Collegio Revisori (Titolari)', and '2.b Collegio Revisori (Supplenti)'. The '1. Consiglio Direttivo' column shows 'LISTA ELETTORALE 1' with 15 candidates, each with a 'Nome Cognome' field and a 'Matricola' field. The '2.a Collegio Revisori (Titolari)' column shows 'LISTA ELETTORALE 2' with 15 candidates. The '2.b Collegio Revisori (Supplenti)' column shows 'CANDIDATI SINGOLI' with 5 candidates. At the bottom, there are two buttons: 'ANNULLA' (Cancel) and 'AVANTI' (Next).

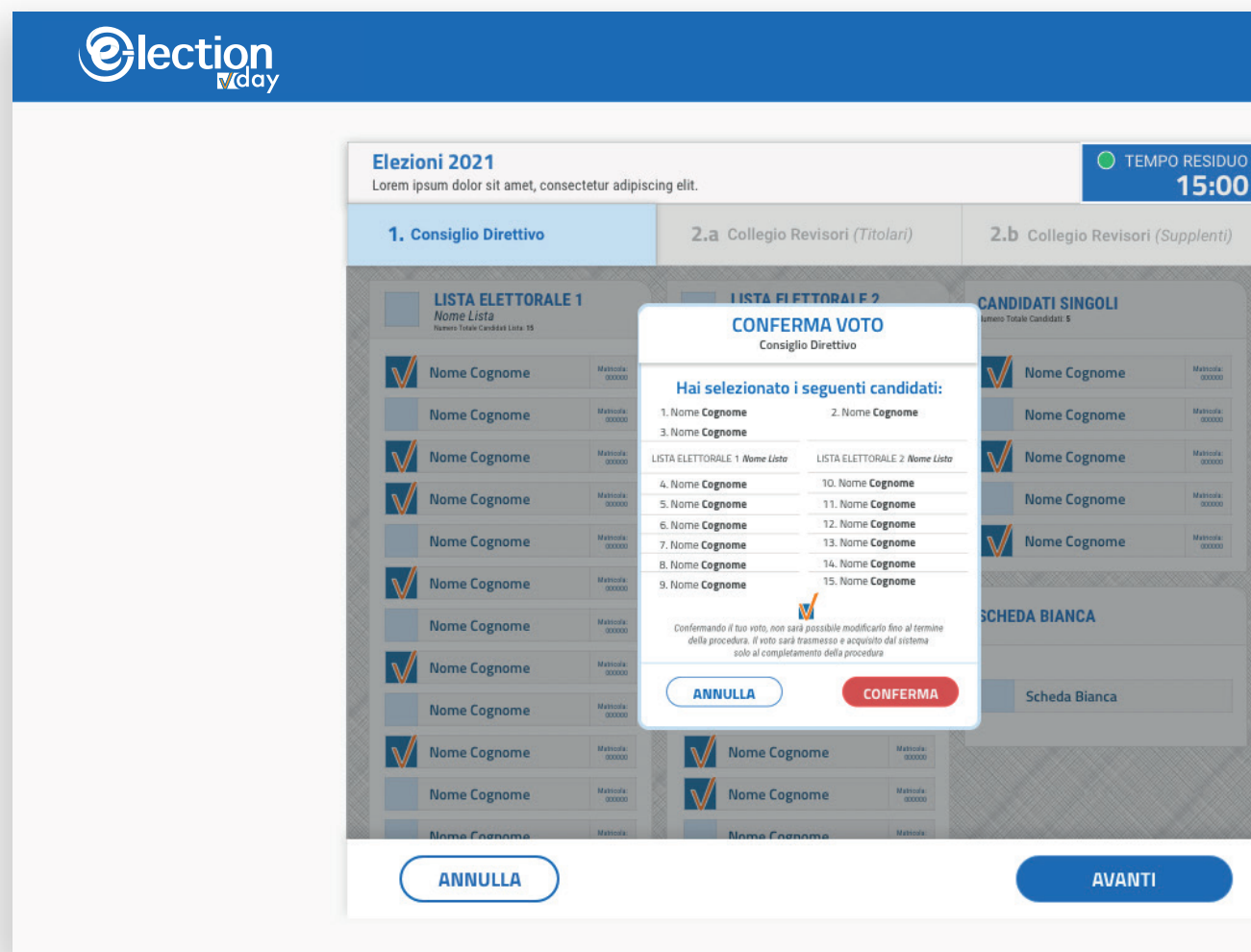
POP-UP RIEPILOGATIVO

Voto per candidatura

STEP - 1. Consiglio Direttivo (MAX 15 PREFERENZE)

Il pop-up riepilogativo della scelta espressa è uno strumento di cortesia per avere la certezza di aver selezionato in modo corretto e secondo le proprie volontà i candidati.

In questa fase è ancora possibile tornare indietro con il tasto **“ANNULLA”** e modificare la scelta, mentre cliccando sul tasto **“CONFERMA”** la scelta sarà definitiva e non si potrà tornare indietro, passando così alla scheda successiva.

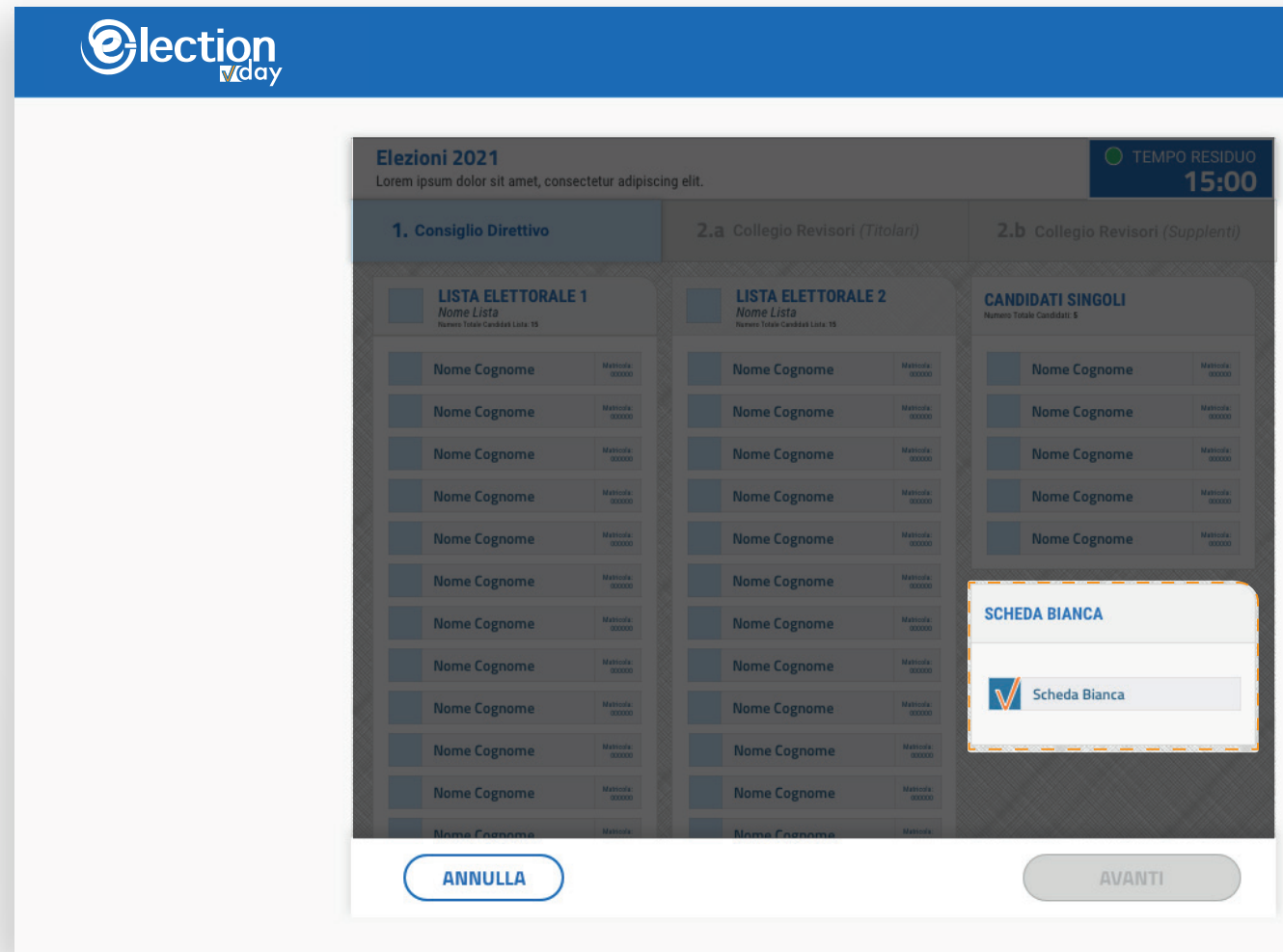
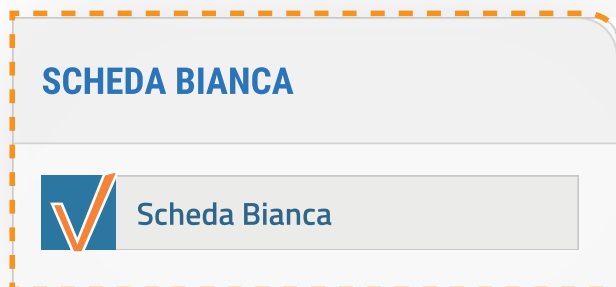


The screenshot displays the 'Elezioni 2021' interface. At the top, there's a header with the 'election vday' logo and a 'TEMPO RESIDUO 15:00' timer. Below the header, the interface is divided into three main sections: '1. Consiglio Direttivo', '2.a Collegio Revisori (Titolari)', and '2.b Collegio Revisori (Supplenti)'. The '1. Consiglio Direttivo' section is active, showing a list of candidates under 'LISTA ELETTORALE 1' and 'LISTA ELETTORALE 2'. A central pop-up titled 'CONFERMA VOTO' is displayed, summarizing the selected candidates. The pop-up includes a list of 15 candidates, with the first three being '1. Nome Cognome', '2. Nome Cognome', and '3. Nome Cognome'. Below the list, there's a confirmation message: 'Confermando il tuo voto, non sarà possibile modificarlo fino al termine della procedura. Il voto sarà trasmesso e acquisito dal sistema solo al completamento della procedura.' At the bottom of the pop-up are two buttons: 'ANNULLA' and 'CONFERMA'. The background interface also shows a 'CANDIDATI SINGOLI' section and a 'SCHEDA BIANCA' section.

LA SCHEDA BIANCA

Sarà sempre possibile votare scheda bianca, per uno solo, o per tutti gli organi dell'ordine.

Il voto di scheda bianca è comunque utile al raggiungimento del quorum.



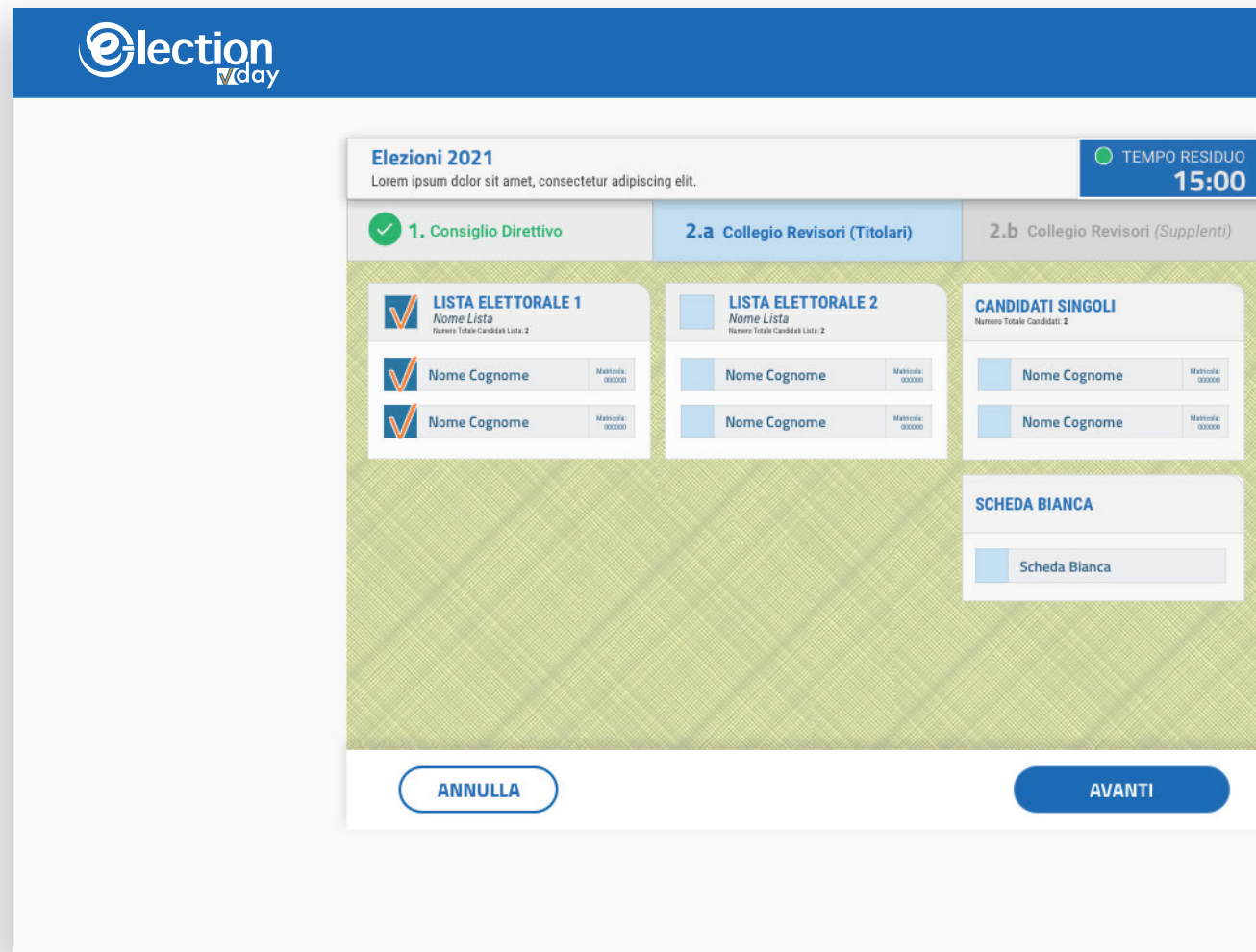
SELEZIONE LISTA

Voto per lista

STEP - 2.a Collegio Revisori (Titolari)

L'elettore potrà esprimere la propria preferenza scegliendo tra le liste disponibili per quell'organo, esprimendo così la volontà di dare la propria preferenza a tutti i componenti della lista esauendo il numero massimo di preferenze possibili per lo specifico organo.

Cliccando sul tasto **“AVANTI”** è possibile confermare la propria scelta.



The screenshot displays the 'election vday' interface for the 'Elezioni 2021'. The top navigation bar shows the current step: '1. Consiglio Direttivo' (checked), '2.a Collegio Revisori (Titolari)' (active), and '2.b Collegio Revisori (Supplenti)'. A 'TEMPO RESIDUO' of 15:00 is shown in the top right. The main area is divided into three columns: 'LISTA ELETTORALE 1', 'LISTA ELETTORALE 2', and 'CANDIDATI SINGOLI'. Each column contains a list of candidates with their 'Nome Cognome' and 'Matricola'. Below these columns is a 'SCHEDA BIANCA' section with a 'Scheda Bianca' button. At the bottom, there are two buttons: 'ANNULLA' and 'AVANTI'.

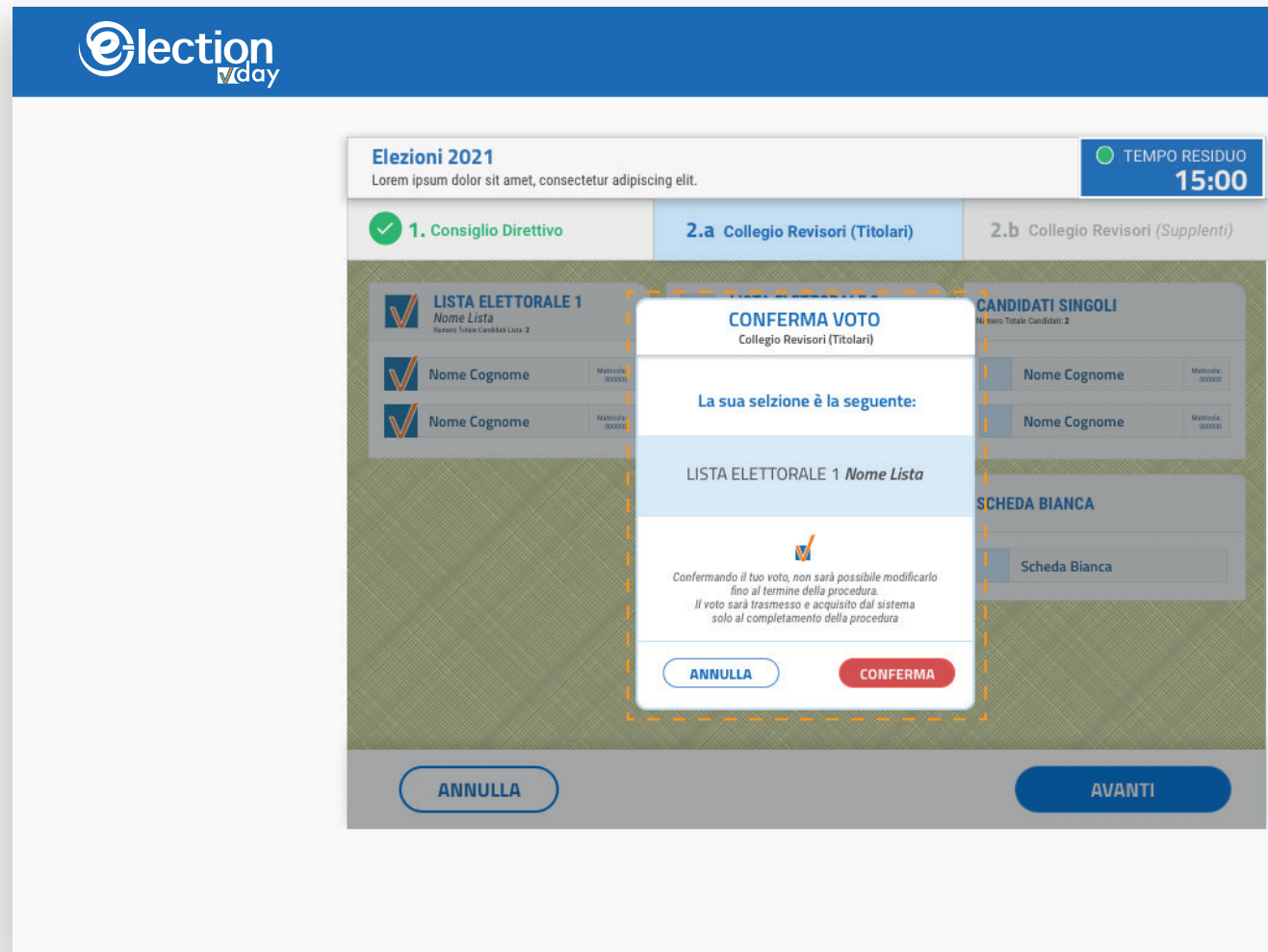
POP-UP RIEPILOGATIVO

Voto per lista

STEP - 2.a Collegio Revisori (Titolari)

Il pop-up riepilogativo della scelta espressa è uno strumento di cortesia per avere la certezza di aver selezionato in modo corretto e secondo le proprie volontà i candidati.

In questa fase è ancora possibile tornare indietro con il tasto **“ANNULLA”** e modificare la scelta, mentre cliccando sul tasto **“CONFERMA”** la scelta sarà definitiva e non si potrà tornare indietro, passando così alla scheda successiva.



The screenshot displays the 'Elezioni 2021' interface. At the top, there's a header with the 'election vday' logo and a 'TEMPO RESIDUO 15:00' timer. Below the header, the navigation bar shows '1. Consiglio Direttivo' (checked), '2.a Collegio Revisori (Titolari)' (active), and '2.b Collegio Revisori (Supplenti)'. The main area is divided into three sections: 'LISTA ELETTORALE 1' (with a table of candidates), 'CANDIDATI SINGOLI', and 'SCHEDA BIANCA'. A central 'CONFERMA VOTO' pop-up is overlaid, showing the selected list 'LISTA ELETTORALE 1 Nome Lista' and a confirmation message: 'Confermando il tuo voto, non sarà possibile modificarlo fino al termine della procedura. Il voto sarà trasmesso e acquisito dal sistema solo al completamento della procedura'. The pop-up has 'ANNULLA' and 'CONFERMA' buttons. At the bottom of the interface, there are 'ANNULLA' and 'AVANTI' buttons.

SELEZIONE CANDIDATI

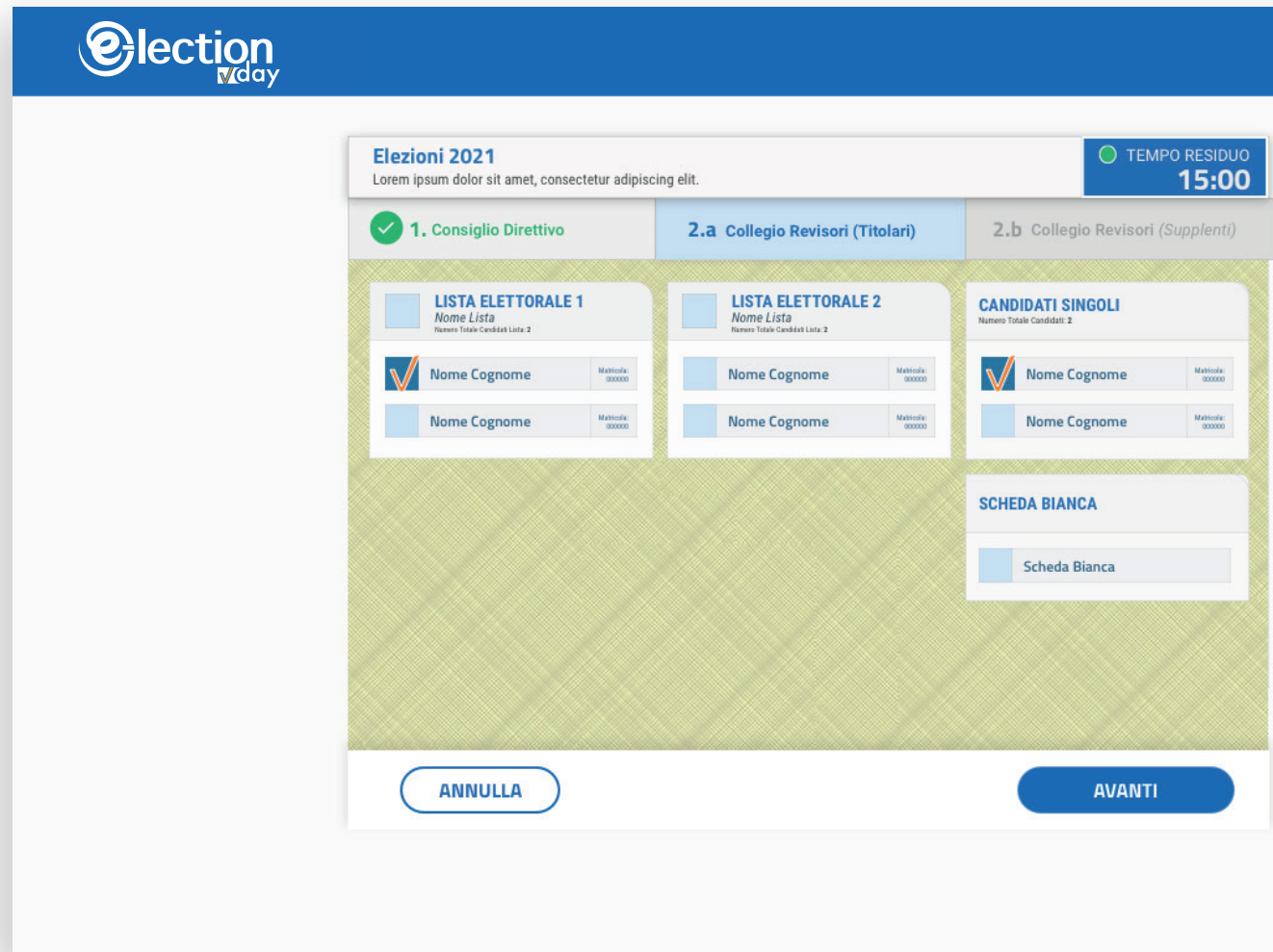
Voto per candidatura

STEP - 2.a Collegio Revisori (Titolari)
(MAX 2 PREFERENZE)

L'elettore potrà esprimere le proprie preferenze scegliendo tra tutti i candidati disponibili per l'organo, a qualunque lista appartengano, anche se non appartengono ad alcun raggruppamento ed in modo disgiunto.

Nel caso specifico del **Collegio Revisori (Titolari)** fino ad un massimo di 2 preferenze.

Cliccando sul tasto **"AVANTI"** è possibile confermare la propria scelta.



The screenshot shows the 'Elezioni 2021' interface. At the top, there's a blue header with the 'election vday' logo. Below it, a white bar contains the title 'Elezioni 2021' and a placeholder text 'Lorem ipsum dolor sit amet, consectetur adipiscing elit.'. To the right of this bar is a blue box with a green circle icon and the text 'TEMPO RESIDUO 15:00'. Below the title bar, there are three tabs: '1. Consiglio Direttivo' (with a green checkmark), '2.a Collegio Revisori (Titolari)' (selected), and '2.b Collegio Revisori (Supplenti)'. The main area is divided into three columns. The first column is titled 'LISTA ELETTORALE 1' and contains two rows of candidate information, each with a blue checkmark icon, 'Nome Cognome', and 'Matricola: 000000'. The second column is titled 'LISTA ELETTORALE 2' and also contains two rows of candidate information. The third column is titled 'CANDIDATI SINGOLI' and contains two rows of candidate information. Below these columns is a 'SCHEDA BIANCA' section with a 'Scheda Bianca' button. At the bottom of the interface, there are two buttons: 'ANNULLA' and 'AVANTI'.

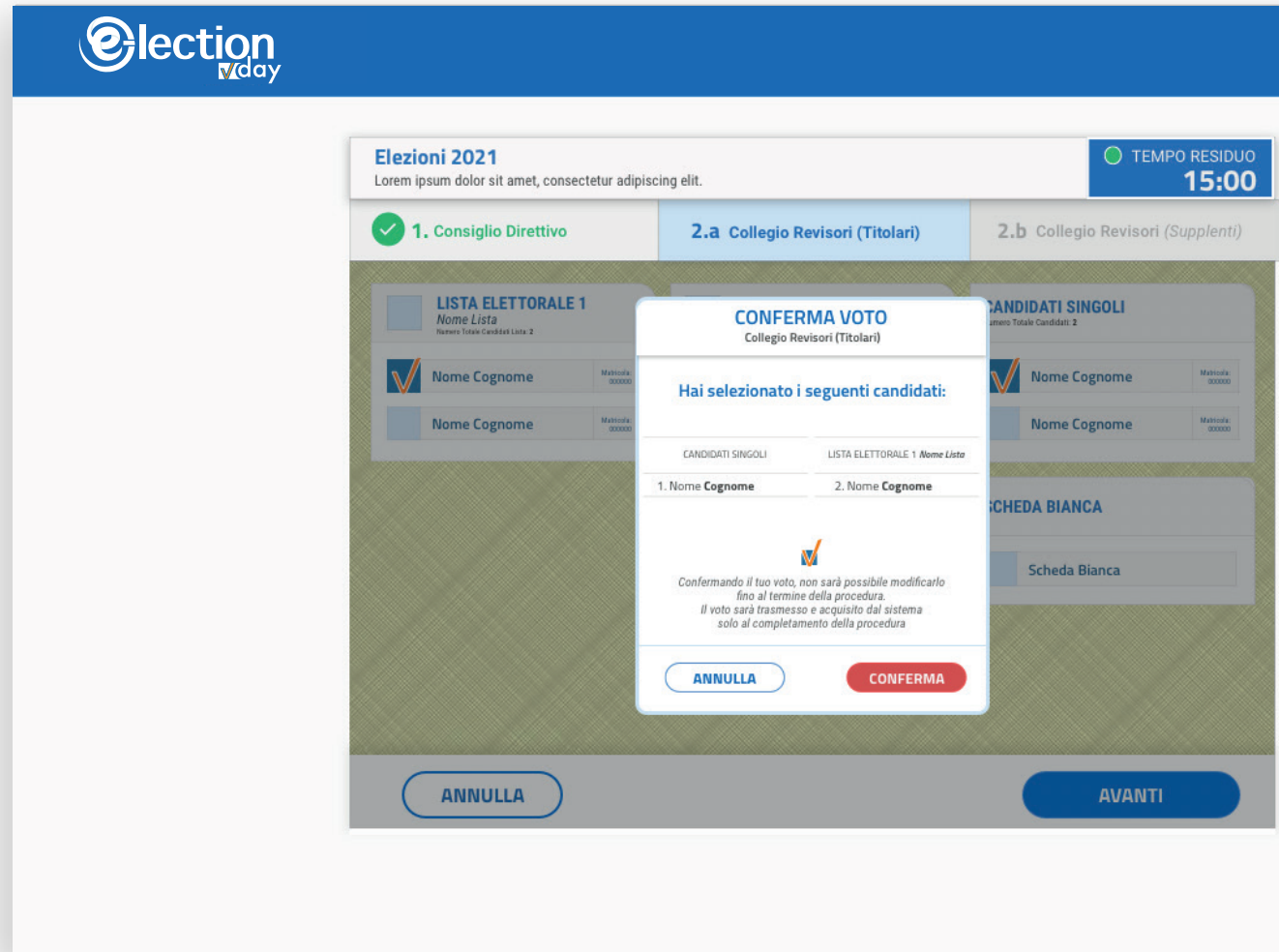
POP-UP RIEPILOGATIVO

Voto per candidatura

STEP - 2.a Collegio Revisori (Titolari)
(MAX 2 PREFERENZE)

Il pop-up riepilogativo della scelta espressa è uno strumento di cortesia per avere la certezza di aver selezionato in modo corretto e secondo le proprie volontà i candidati.

In questa fase è ancora possibile tornare indietro con il tasto **“ANNULLA”** e modificare la scelta, mentre cliccando sul tasto **“CONFERMA”** la scelta sarà definitiva e non si potrà tornare indietro, passando così alla scheda successiva.



The screenshot displays the 'Elezioni 2021' interface. At the top, there's a header with the 'election vday' logo and a 'TEMPO RESIDUO 15:00' timer. Below the header, a progress bar shows '1. Consiglio Direttivo' as completed and '2.a Collegio Revisori (Titolari)' as the current step. The main area is divided into sections for 'LISTA ELETTORALE 1', 'CANDIDATI SINGOLI', and 'SCHEDA BIANCA'. A central pop-up titled 'CONFERMA VOTO' is overlaid, showing the selected candidates: '1. Nome Cognome' and '2. Nome Cognome'. The pop-up includes a warning: 'Confermando il tuo voto, non sarà possibile modificarlo fino al termine della procedura. Il voto sarà trasmesso e acquisito dal sistema solo al completamento della procedura'. At the bottom of the pop-up are 'ANNULLA' and 'CONFERMA' buttons. The main interface also has 'ANNULLA' and 'AVANTI' buttons at the bottom.

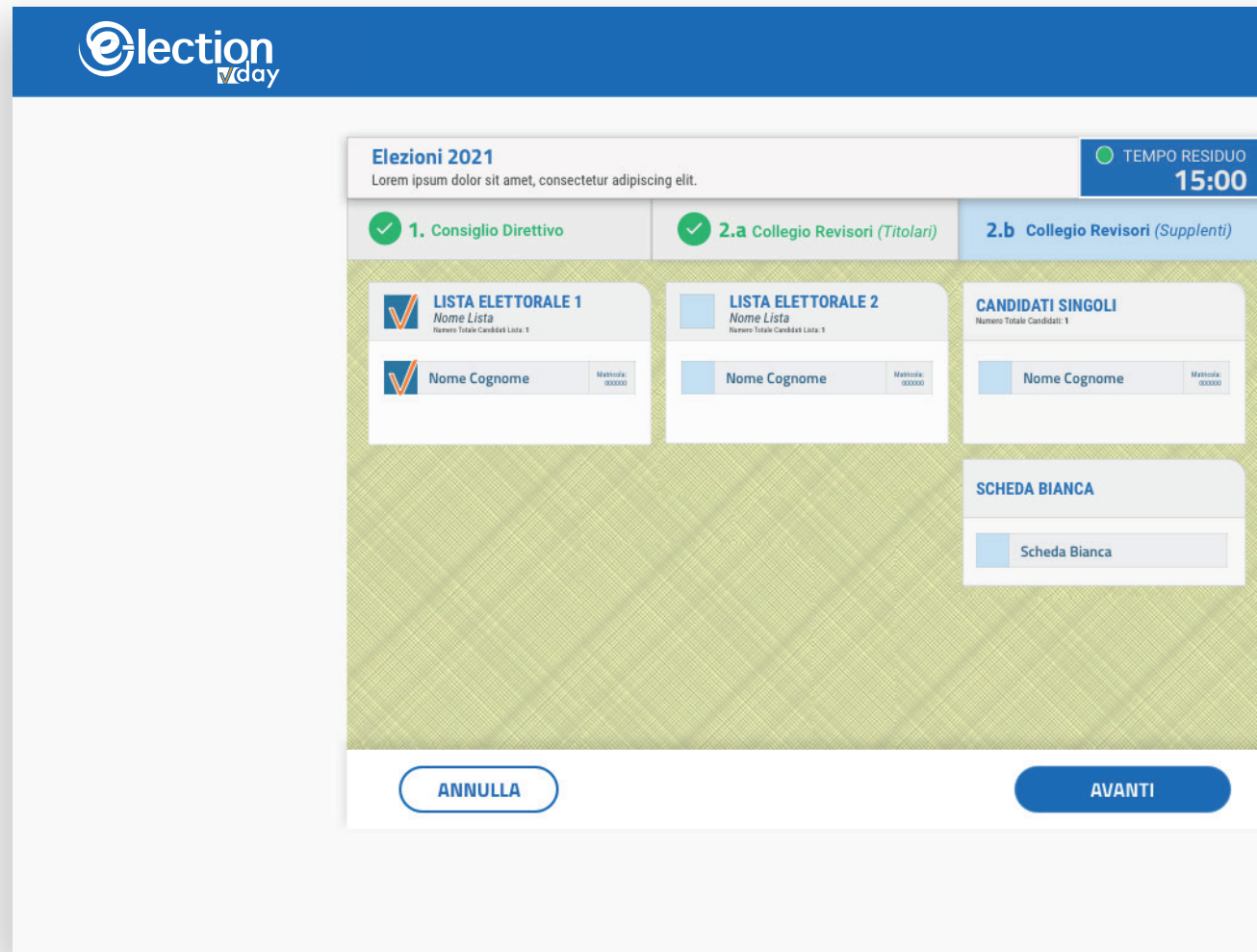
SELEZIONE LISTA

Voto per lista

STEP - 2.b Collegio Revisori (Supplenti)

L'elettore potrà esprimere la propria preferenza scegliendo tra le liste disponibili per quell'organo, esprimendo così la volontà di dare la propria preferenza a tutti i componenti della lista esauendo il numero massimo di preferenze possibili per lo specifico organo.

Cliccando sul tasto **“AVANTI”** è possibile confermare la propria scelta.



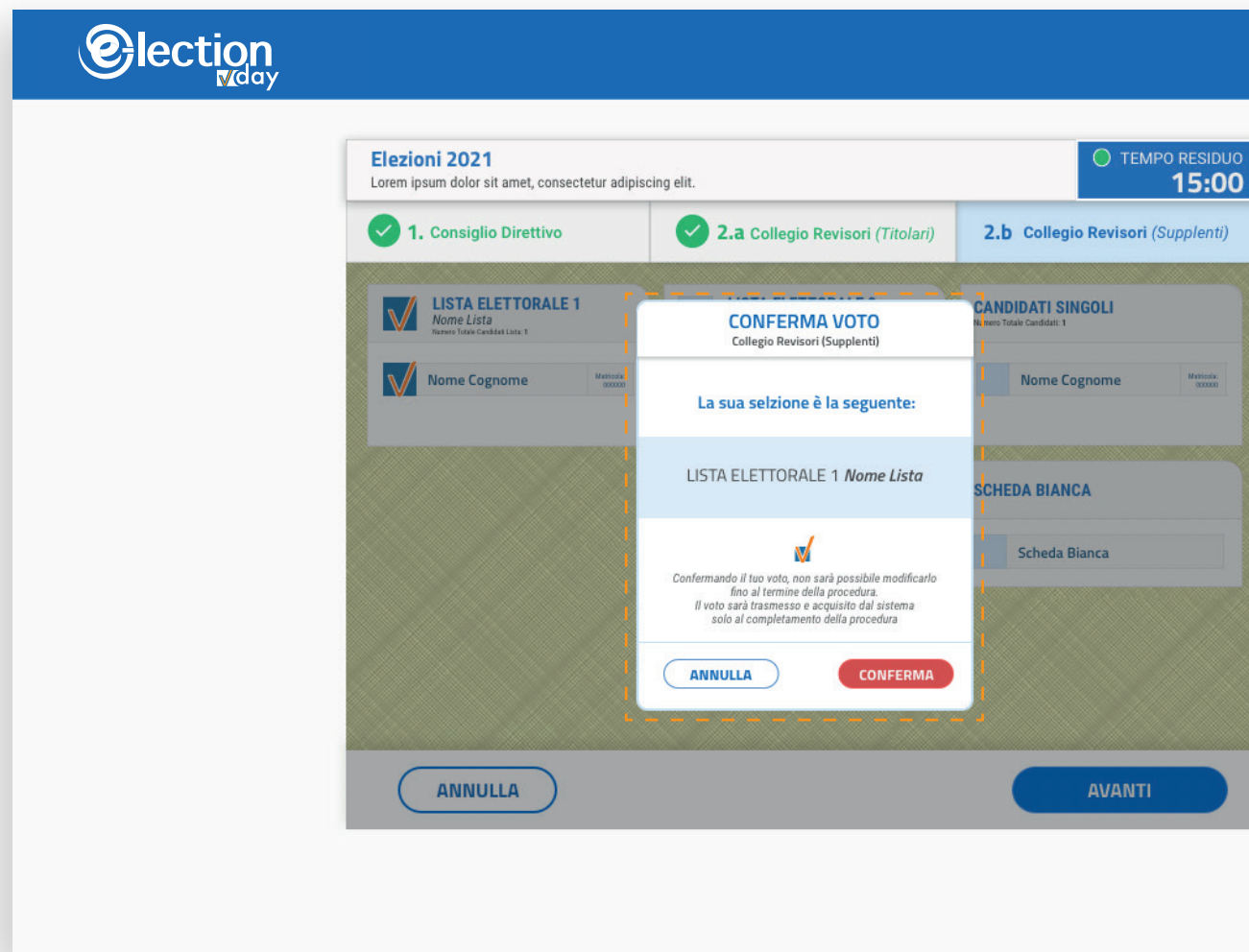
POP-UP RIEPILOGATIVO

Voto per lista

STEP - 2.b Collegio Revisori (Supplenti)

Il pop-up riepilogativo della scelta espressa è uno strumento di cortesia per avere la certezza di aver selezionato in modo corretto e secondo le proprie volontà i candidati.

In questa fase è ancora possibile tornare indietro con il tasto **“ANNULLA”** e modificare la scelta, mentre cliccando sul tasto **“CONFERMA”** la scelta sarà definitiva e non si potrà tornare indietro, passando così alla scheda successiva.



The screenshot displays the 'election vday' interface for the 'Elezioni 2021'. At the top, a blue header contains the logo. Below it, a navigation bar shows three steps: '1. Consiglio Direttivo' (checked), '2.a Collegio Revisori (Titolari)' (checked), and '2.b Collegio Revisori (Supplenti)' (active). The main area is divided into three columns: 'LISTA ELETTORALE 1' (with a 'Nome Lista' field), 'CANDIDATI SINGOLI' (with a 'Nome Cognome' field), and 'SCHEDA BIANCA' (with a 'Scheda Bianca' field). A central pop-up window titled 'CONFERMA VOTO' for 'Collegio Revisori (Supplenti)' displays 'La sua selezione è la seguente: LISTA ELETTORALE 1 Nome Lista'. It includes a warning: 'Confermando il tuo voto, non sarà possibile modificarlo fino al termine della procedura. Il voto sarà trasmesso e acquisito dal sistema solo al completamento della procedura.' At the bottom of the pop-up are 'ANNULLA' and 'CONFERMA' buttons. The main interface also has 'ANNULLA' and 'AVANTI' buttons at the bottom.

SELEZIONE CANDIDATI

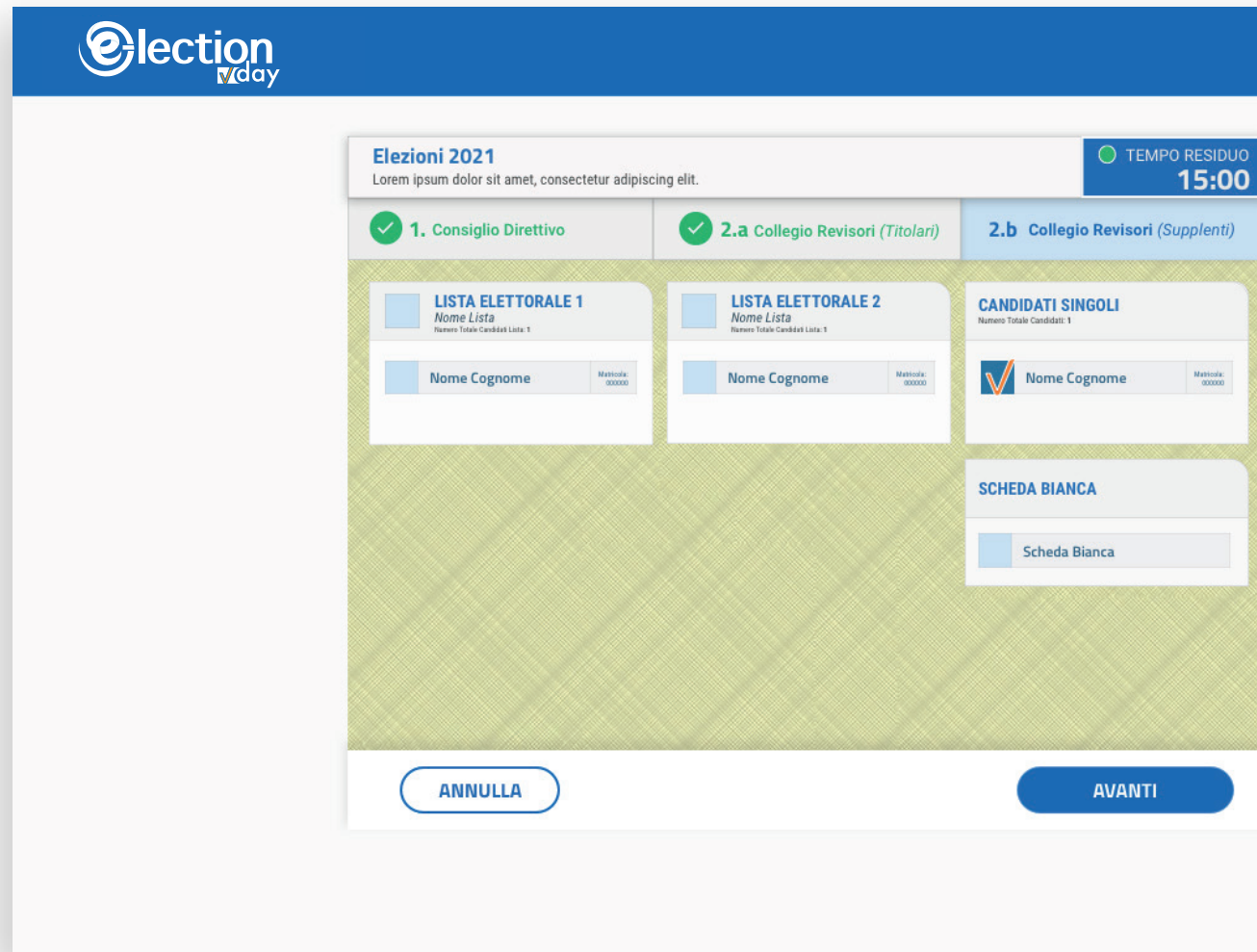
Voto per candidatura

STEP - 2.b Collegio Revisori (Supplenti)
(MAX 1 PREFERENZE)

L'elettore potrà esprimere le proprie preferenze scegliendo tra tutti i candidati disponibili per l'organo, a qualunque lista appartengano, anche se non appartengono ad alcun raggruppamento ed in modo disgiunto.

Nel caso specifico del **Collegio Revisori (Supplenti)** fino ad un massimo di 1 preferenza.

Cliccando sul tasto **“AVANTI”** è possibile confermare la propria scelta.



The screenshot shows the 'Elezioni 2021' interface. At the top, there's a blue header with the 'election vday' logo. Below it, a white box contains the title 'Elezioni 2021' and a placeholder text 'Lorem ipsum dolor sit amet, consectetur adipiscing elit.'. To the right of this box is a green button labeled 'TEMPO RESIDUO 15:00'. Below the title box, there are three tabs: '1. Consiglio Direttivo' (checked), '2.a Collegio Revisori (Titolari)' (checked), and '2.b Collegio Revisori (Supplenti)' (selected). The main area is divided into three columns. The first column is titled 'LISTA ELETTORALE 1' and contains a search bar with 'Nome Cognome' and a 'Matricola' field. The second column is titled 'LISTA ELETTORALE 2' and also contains a search bar with 'Nome Cognome' and a 'Matricola' field. The third column is titled 'CANDIDATI SINGOLI' and contains a search bar with 'Nome Cognome' and a 'Matricola' field. Below these columns is a 'SCHEDA BIANCA' section with a 'Scheda Bianca' button. At the bottom of the interface, there are two buttons: 'ANNULLA' and 'AVANTI'.

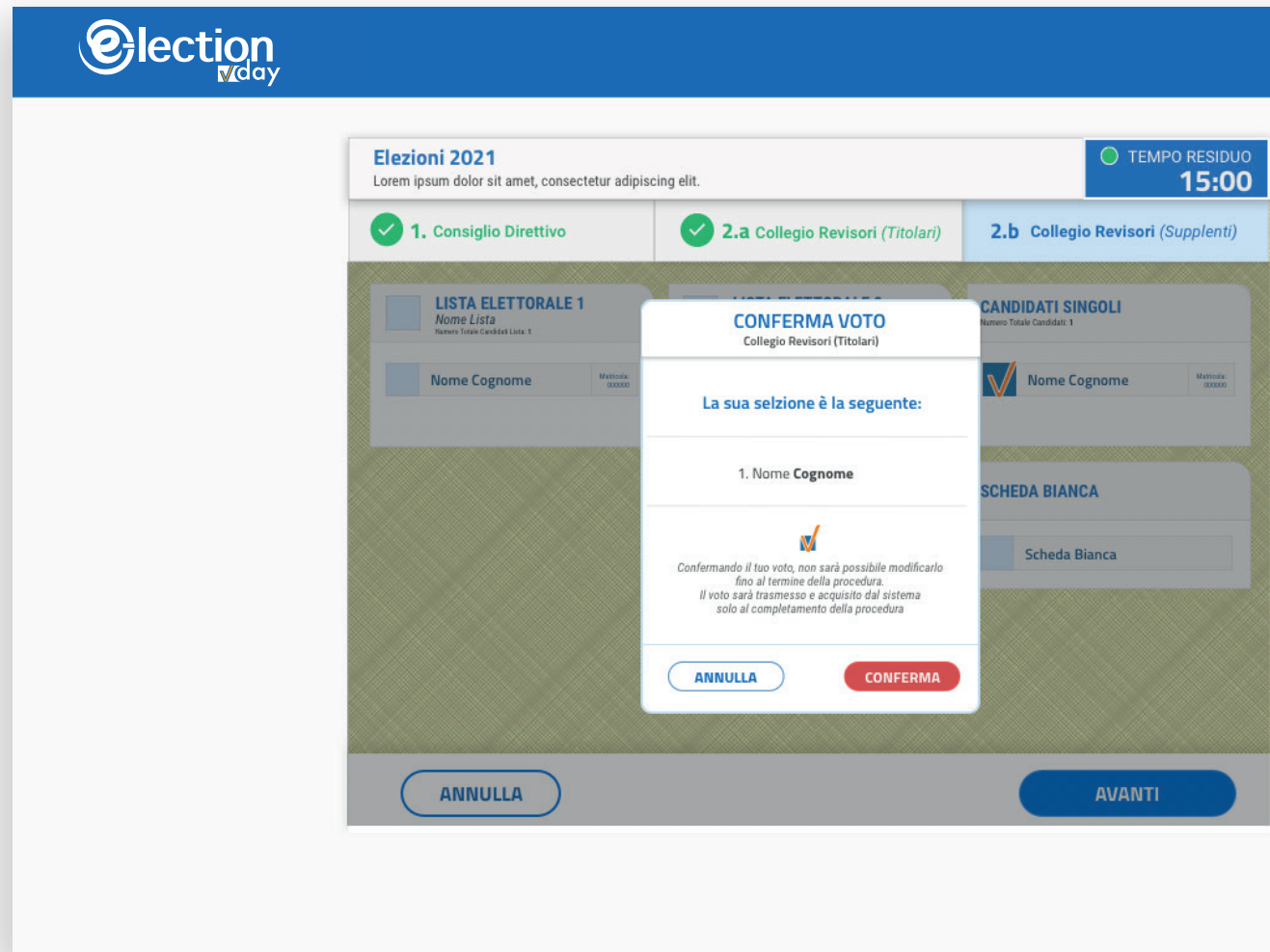
POP-UP RIEPILOGATIVO

Voto per candidatura

STEP - 2.b Collegio Revisori (Supplenti)
(MAX 1 PREFERENZE)

Il pop-up riepilogativo della scelta espressa è uno strumento di cortesia per avere la certezza di aver selezionato in modo corretto e secondo le proprie volontà i candidati.

In questa fase è ancora possibile tornare indietro con il tasto **“ANNULLA”** e modificare la scelta, mentre cliccando sul tasto **“CONFERMA”** la scelta sarà definitiva e non si potrà tornare indietro, passando così alla scheda successiva.

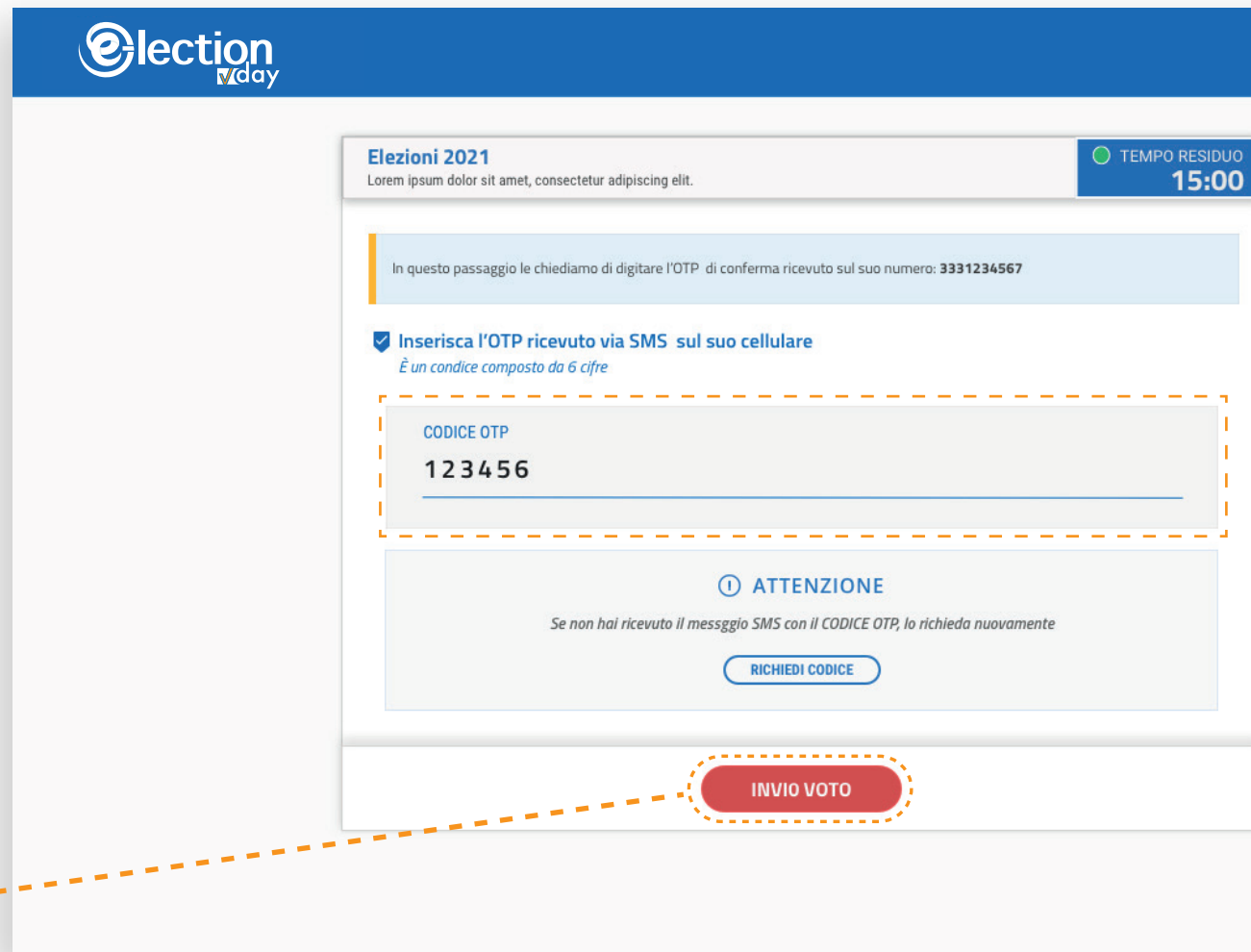


The screenshot displays the 'Elezioni 2021' interface with a 15:00 time limit. The user is in the '2.b Collegio Revisori (Supplenti)' step. A central pop-up titled 'CONFERMA VOTO' for 'Collegio Revisori (Titolari)' shows the selection: '1. Nome Cognome'. It includes a warning: 'Confermando il tuo voto, non sarà possibile modificarlo fino al termine della procedura. Il voto sarà trasmesso e acquisito dal sistema solo al completamento della procedura'. At the bottom of the pop-up are 'ANNULLA' and 'CONFERMA' buttons. The background interface shows 'LISTA ELETTORALE 1' and 'CANDIDATI SINGOLI' sections, each with a 'Nome Cognome' field and a 'Metodo' dropdown. At the bottom of the screen are 'ANNULLA' and 'AVANTI' buttons.

ONE TIME PASSWORD

Una volta confermato il voto dell'ultima scheda elettorale, il sistema invierà via SMS, al numero che avrete confermato nelle fasi precedenti, un codice **OTP** di 6 cifre che dovrete immettere nell'apposito spazio indicato.

Inserito tale codice, il tasto **“INVIA VOTO”** sarà attivo e sarà possibile concludere la procedura di voto cliccandovi sopra.

**INVIO VOTO**

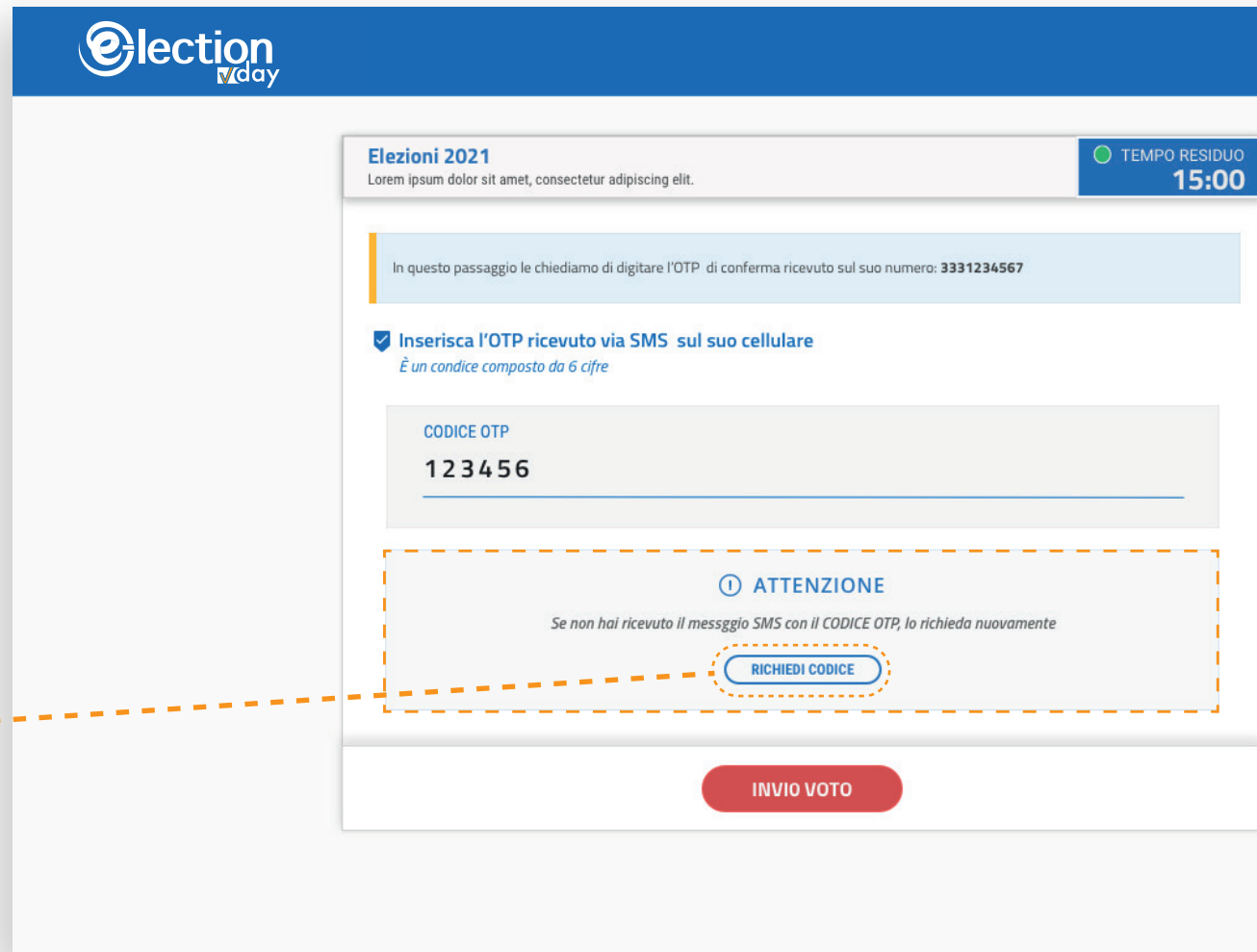
The screenshot shows the 'Elezioni 2021' interface. At the top right, a green circle indicates 'TEMPO RESIDUO 15:00'. The main content area has a light blue header with the text 'In questo passaggio le chiediamo di digitare l'OTP di conferma ricevuto sul suo numero: 3331234567'. Below this, a checkbox is checked and labeled 'Inserisca l'OTP ricevuto via SMS sul suo cellulare', with a sub-note 'È un codice composto da 6 cifre'. A dashed orange box highlights the 'CODICE OTP' input field, which contains the text '123456'. Below the input field, there is a section titled 'ATTENZIONE' with the text 'Se non hai ricevuto il messaggio SMS con il CODICE OTP, lo richiedi nuovamente' and a button labeled 'RICHIEDI CODICE'. At the bottom right, a red button labeled 'INVIO VOTO' is highlighted with a dashed orange border. A dashed orange line connects this button to the 'INVIO VOTO' button shown in the previous block.

RICHIESTA CODICE (OTP)

Nel caso in cui il telefono dopo circa 30 secondi non abbia ricevuto l'**SMS**, o in caso il telefono non sia sotto copertura, cambiare la posizione dello stesso accertandosi che sia collegato alla rete e richiedere una altro codice cliccando sul tasto **"RICHIEDI CODICE"**

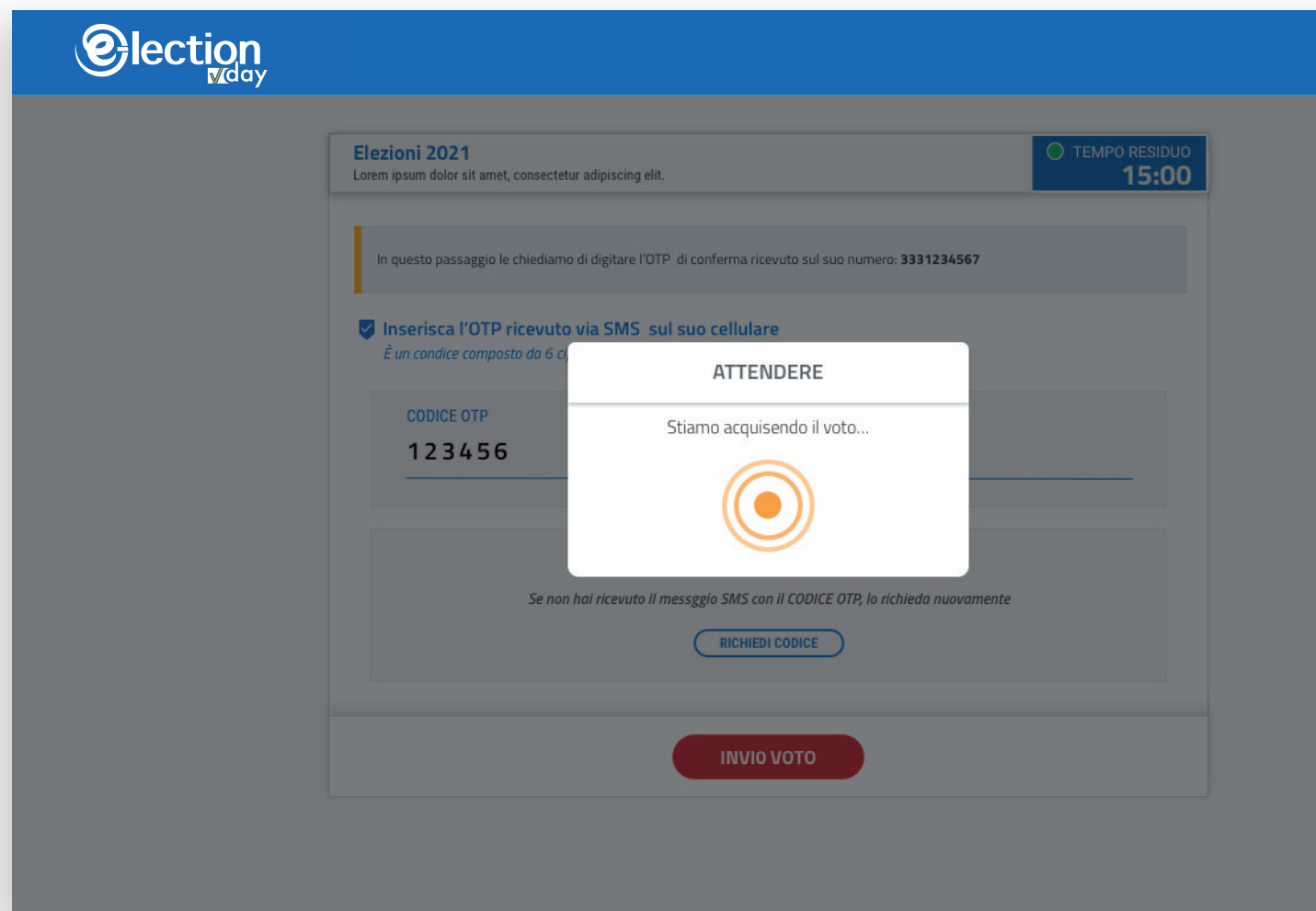
RICHIEDI CODICE

ATTENZIONE: solo l'ultimo **OTP** ricevuto è valido!



INVIO DEL VOTO

Finita la fase di voto il sistema impiegherà qualche secondo per acquisire e rendere sicuro e blindando il voto espresso (i tempi in termini di secondi, possono variare in base al traffico che si genera in quell'istante).



The screenshot displays the 'Elezioni 2021' interface. At the top, the 'election vday' logo is visible. A green status bar in the top right corner indicates 'TEMPO RESIDUO 15:00'. The main content area shows a message: 'In questo passaggio le chiediamo di digitare l'OTP di conferma ricevuto sul suo numero: 3331234567'. Below this, a checkbox is checked with the text 'Inserisca l'OTP ricevuto via SMS sul suo cellulare' and a note 'È un codice composto da 6 cifre'. A field labeled 'CODICE OTP' contains the digits '1 2 3 4 5 6'. A modal dialog box titled 'ATTENDERE' is centered on the screen, displaying 'Stiamo acquisendo il voto...' and a circular loading icon. At the bottom of the modal, there is a button labeled 'RICHIEDI CODICE'. Below the modal, a red button labeled 'INVIO VOTO' is visible.

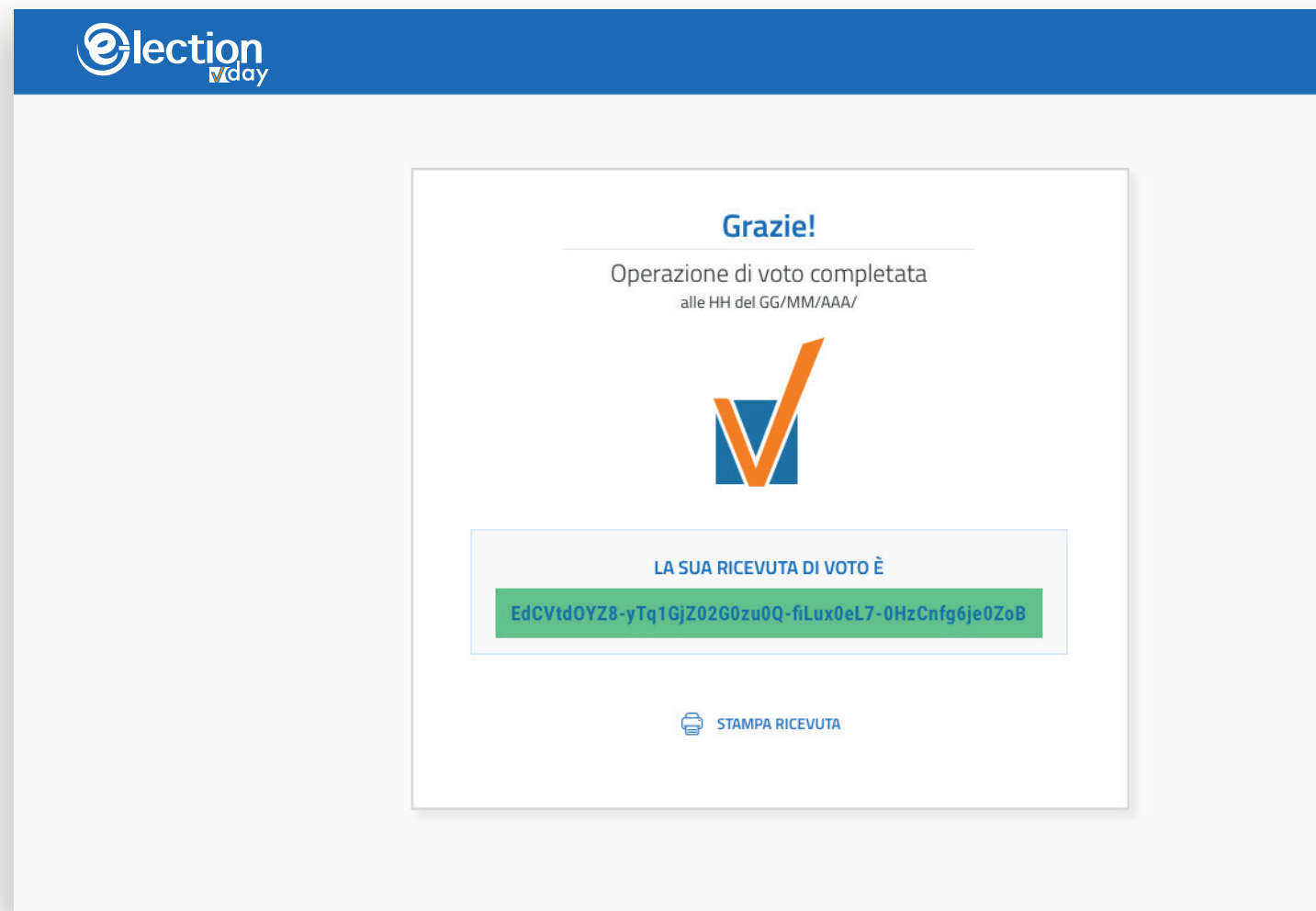
RICEVUTA DI VOTO

A questo punto viene visualizzata una ricevuta di voto sotto forma di codice che certifica la corretta acquisizione del voto.

Questa serve al sistema a dimostrare che avete votato e che il voto è stato acquisito correttamente

Tale informazione verrà inviata via mail **PEC** o si potrà stampare dal dispositivo tramite l'apposito pulsante.

ATTENZIONE: Se il sistema non avrà generato il codice significa che il sistema non ha acquisito il voto e l'elettore dovrà ripetere la procedura dall'inizio.



Quali sono i browser compatibili?

Per ragioni di sicurezza i browser compatibili con il sistema di voto sono: **Google Chrome, Mozilla Firefox, Apple Safari, Microsoft Edge** (ultimo aggiornamento)

Internet Explorer e le versioni di Microsoft Edge precedenti a febbraio 2020 non sono compatibili.

Quando ho la certezza di aver votato?

La certezza della corretta acquisizione del voto si ha solo quando il sistema visualizza la ricevuta di voto. Se si hanno dubbi o se non si è ricevuto via **PEC** o **Mail** la ricevuta, si può provare a ricominciare la procedura di voto.

Se il sistema presenta la ricevuta di voto significa che ha votato e che il voto è stato acquisito correttamente.

Posso votare da cellulare o smartphone?

È possibile votare con qualunque dispositivo mobile, a patto che rispetti le condizioni di sicurezza dei browser presenti in queste FAQ e che la copertura **4G** o **WiFi** sia stabile e sicura.

Mentre voto si chiude la sessione e devo ricominciare la procedura, cosa succede?

Assicurarsi che la connessione ad internet sia stabile e sicura, verificare che i tempi di voto siano rispettati, ricordarsi che non è possibile tornare indietro con il browser e che se si prova a farlo la sessione scade e si deve ricominciare da capo.

Se non ricevo l'OTP sul cellulare cosa posso fare?

L'**SMS** con L'**OTP** in genere arriva entro 30 secondi dall'invio in procedura di voto. Se non si riceve entro 45 secondi verificare che il cellulare sia sotto copertura, che non sia piena la casella dei messaggi **SMS** o provare ad inviare una chiamata vocale ad un numero qualsiasi per verificare che il cellulare funzioni correttamente.

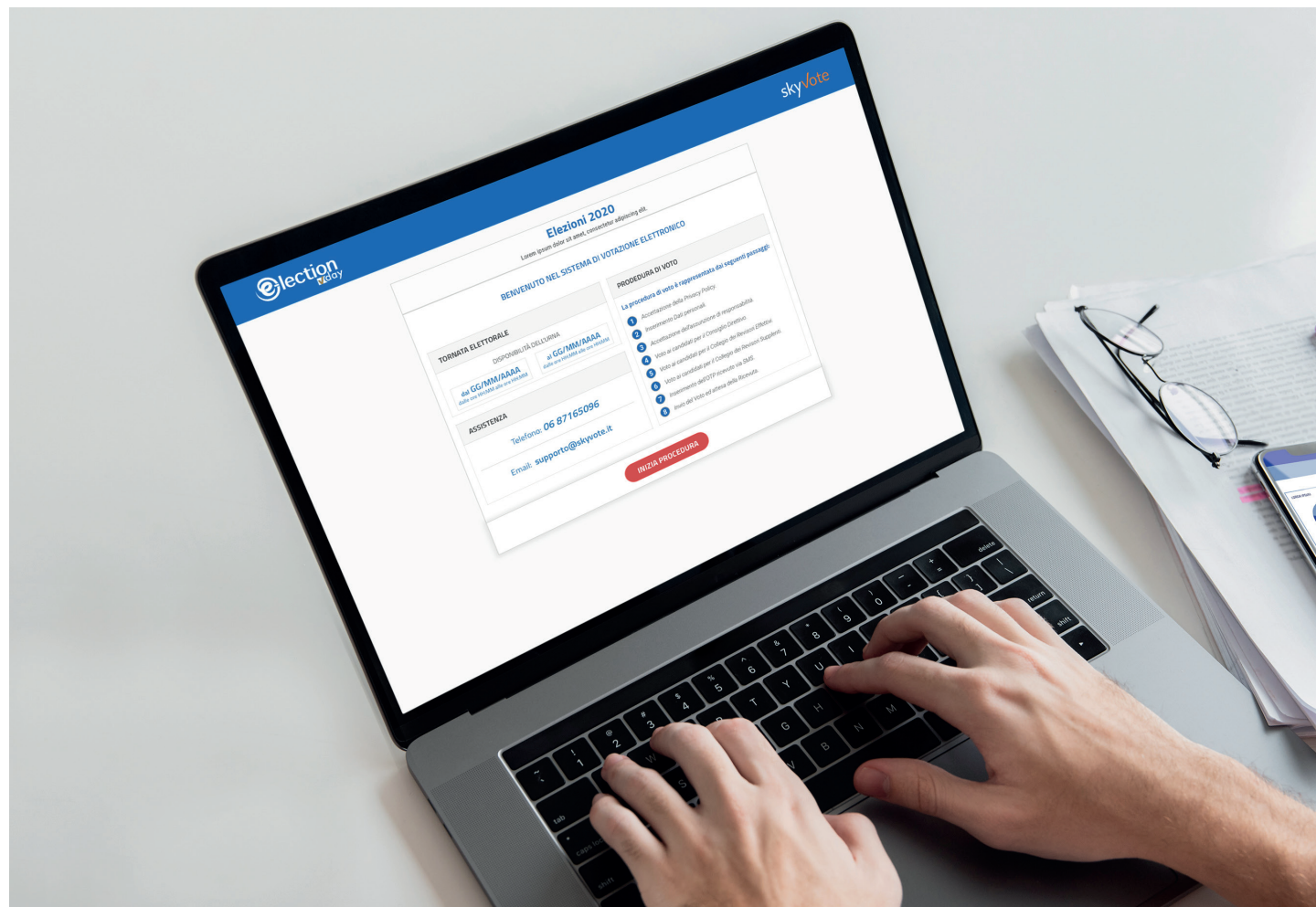
Se non ricevo l'OTP ed ho verificato che il cellulare è sotto copertura e funziona?

Provare ad inviare un nuovo **OTP**, nel caso nemmeno il secondo **SMS** dovesse arrivare verificare che il numero di cellulare in possesso della piattaforma sia corretto e in caso affermativo chiamare il supporto indicato in calce a questo manuale.

Per eventuali richieste di supporto tecnico inerenti l'accesso e/o l'utilizzo alla piattaforma **skyvote**, inviare una mail al seguente indirizzo:

supporto@skyvote.it

indicando il numero telefonico, per essere ricontattati, e una breve descrizione del problema.



skyvote®

www.skyvote.it